



Register your product and get support at www.philips.com/support

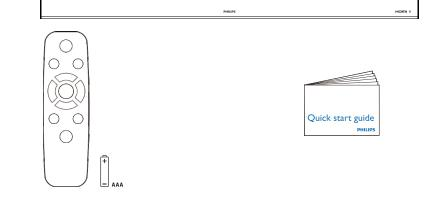


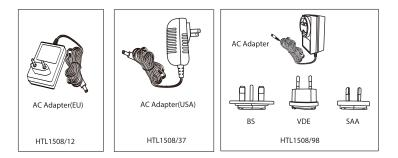
(\$)





- **EN** Before using your product, read all accompanying safety information
- CS Před použitím produktu si přečtěte doprovodné bezpečnostní informace
- DA Læs alle medfølgende sikkerhedsoplysninger, inden du tager produktet i brug
- **DE** Lesen Sie vor Verwendung dieses Produkts alle begleitenden Sicherheitsinformationen
- **EL** Πριν χρησιμοποιήσετε το προϊόν, διαβάστε όλες τις παρεχόμενες πληροφορίες ασφάλειας
- ES Antes de usar el producto, lea toda la información de seguridad adjunta
- FI Lue kaikki turvallisuustiedot ennen tuotteen käyttöä
- FR Avant d'utiliser votre produit, lisez l'intégralité des consignes de sécurité jointes
- HU A termék használata előtt alaposan olvassa el a mellékelt biztonsági tudnivalókat
- IT Prima di utilizzare il prodotto, leggere tutte le relative informazioni sulla sicurezza
- **NL** Lees voordat u het product gaat gebruiken eerst alle bijbehorende veiligheidsinformatie
- **NO** Les all vedlagt sikkerhetsinformasjon før du bruker produktet
- **PL** Przed rozpoczęciem korzystania z produktu należy zapoznać się z informacjami dotyczącymi bezpieczeństwa
- **PT** Antes de utilizar o produto, leia todas as informações de segurança que o acompanham
- **RO** Înainte de a utiliza acest produs, citiți toate informațiile de siguranță care îl însoțesc
- **SK** Pred použitím produktu si prečítajte všetky sprievodné bezpečnostné informácie maklumat keselamatan yang disertakan
- SV Innan du använder produkten ska du läsa all tillhörande säkerhetsinformation
- TR Ürününüzü kullanmadan önce ilgili tüm güvenlik bilgilerini okuyun
- **RU** Перед использованием устройства ознакомьтесь со всеми прилагаемыми инструкциями по безопасности
- **UK** Перед використанням пристрою прочитайте усю інформацію з техніки безпеки, що додається
- **КК** Өнімді пайдаланбастан бұрын, барлық қосымша қауіпсіздік ақпаратын оқыңыз
- قبل استخدام المنتج الخاص بك ، أقرا جميع معلومات السلامة المصاحبة AR



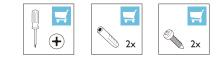


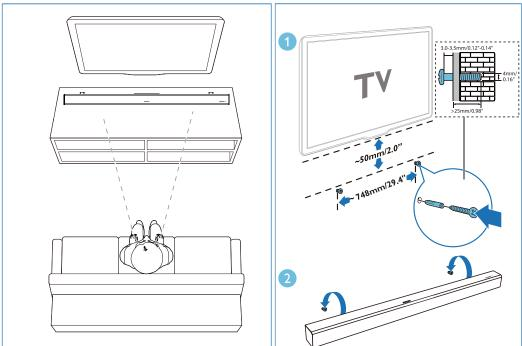
2

(1)

•







Suggested wall mounting height

You are suggested to install the TV first before wall mounting the soundbar.

 (\bullet)

 (\bullet)

With a TV preinstalled, wall mount the soundbar 50mm/2.0" in distance from the bottom of the TV. If you wall mount the soundbar first, wall mount it 748mm/29.4" in distance from the ground with a TV not larger than 60" to be installed or 600-650 mm/23.6"-25.6" in distance from the ground with a TV larger than 60" to be installed.



(\$)

- **EN** Position the SoundBar / Wall mount the SoundBar (optional)
- CS Úmístění zařízení SoundBar / Montáž zařízení SoundBar na stěnu (volitelné)
 DA Placer din SoundBar / Monter din SoundBar på
- væggen (valgfrit) DE Positionieren des SoundBars / Wandmontage des
- SoundBars (optional) EL Τοποθέτηση του SoundBar / Επιτοίχια
- τοποθέτηση του SoundBar (προαιρετικά) ES Colocación del SoundBar (Μοηταίε en pared del
- SoundBar (opcional)
- **FI** SoundBarin sijoittaminen / SoundBarin kiinnittäminen seinään (valinnainen)
- FR Placer la barre de son / Fixer la barre de son sur un mur (facultatif)
- HU A SoundBar elhélyezése / A SoundBar fali rögzítése (opcionális)
- IT Posizionamento della SoundBar / Montaggio a parete della SoundBar (opzionale)
- NL De SoundBar plaatsen / De SoundBar aan de wand bevestigen (optioneel)
- NO Plasser SoundBar / Monter SoundBar på veggen (valgfritt)
- PL Ustawanie zestawu SoundBar / Montaż naścienny zestawu SoundBar (opcjonalnie)
- **PT** Posicionar o SoundBar / Montar o SoundBar na parede (opcional)
- **RO** Poziționare SoundBar / Montare pe perete SoundBar (opțional)
- **SK** Umiestnite zariadenie SoundBar / Upevnite zariadenie SoundBar na stenu (voliteľné)
- SV Placera SoundBar / Väggmontera SoundBar (valfritt)
- TR SoundBar'ı yerleştirin / SoundBar'ı duvara monte edin (isteğe bağlı)
- RU Размещение звуковой панели SoundBar / Настенный монтаж звуковой панели SoundBar (дополнительно)
- UK Розташування системи SoundBar / Настінне кріплення системи SoundBar (додатково) КК SoundBar жүйесін орналастыру / SoundBar
- жүйесін қабырғаға орнату (қосымша)

وضع سريط الصوت/جدار جبل مكبر الصوت AR

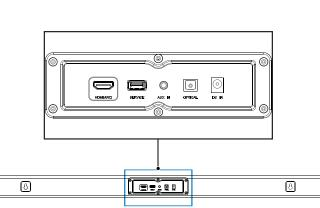
(اختياري)







- **TR** SoundBar'ı bağlayın
- RU Подключение звуковой панели SoundBar
- **UK** Підключення системи SoundBar
- **КК** SoundBar жүйесін қосу
- توصيل ^شريط الصوت AR



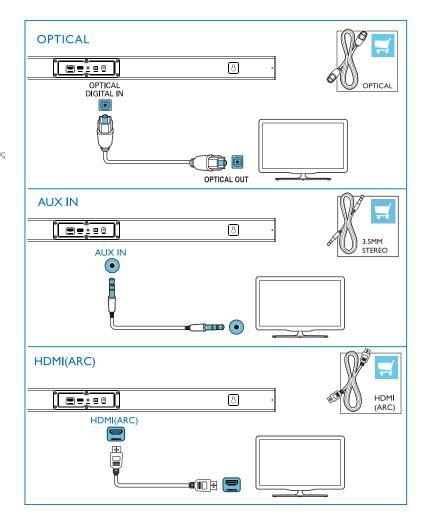
۲

۲



۲

- **EN** Hear audio from TV in one of the following ways
- CS Zvuk můžete poslouchat z televizoru jedním z následujících způsobů
- DA Hør lyd fra tv'et på en af følgende måder
- **DE** Genießen Sie den Ton Ihres Fernsehers auf eine der folgenden Arten
- **EL** Ακούστε τον ήχο από την τηλεόραση με έναν από τους παρακάτω τρόπους
- ES Escuche el audio del televisor utilizando uno de los métodos siguientes
- FI Kuuntele television ääntä jollakin seuraavista tavoista
- FR Vous pouvez lire du contenu audio à partir du téléviseur de plusieurs façons
- HU A televízió hangja a következő módok valamelyikén hallgatható
- IT È possibile ascoltare l'audio dal televisore in uno dei modi indicati di seguito
- NL Het TV-geluid beluisteren op een van deze manieren
- NO Hør lyd fra TV-en på en av følgende måter
- PL Odtwarzaj dźwięk z telewizora w następujący sposób
- PT Ouvir áudio no televisor de uma das seguintes formas
- RO Beneficiați de conținutul audio de la TV într-unul dintre următoarele moduri
- SK Zvuk z televízora môžete prehrávať niekoľkými spôsobmi
- SV Spela upp TV-ljud på ett av följande sätt
- TR TV'den ses almak için aşağıdaki yöntemlerden birini kullanın
- **RU** Существует несколько вариантов воспроизведения звука с телевизора
- **UK** Прослуховування аудіо з телевізора одним із поданих способів
- КК Мына әдістердің бірімен дыбысты теледидардан есту
- سماع الصوت من التلفزيون باحدي الطرق التالية AR



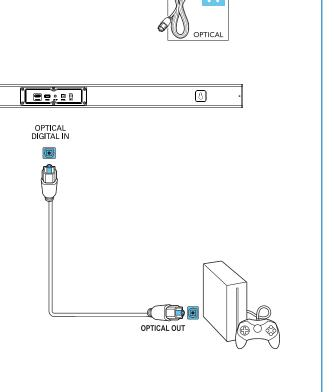
 (\bullet)

 (\bullet)





- EN Enjoy audio from your devicesCS Užijte si hudbu díky vašim zařízením
- DA Få lyd fra dine enheder
- DE Audio von Ihren Geräten genießen
- EL Απολαύστε ήχο από τις συσκευές σας
- **ES** Disfrute del audio y de sus dispositivos
- FI Nauti laitteidesi äänestä
- **FR** Lire le contenu audio de vos périphériques
- HU Élvezze a készülékekről lejátszott zenét
- IT Ascolto di audio dai dispositivi
- **NL** Genieten van audio op uw apparaten
- **NO** Få lyd fra enhetene dine
- PL Ciesz się dźwiękiem ze swoich urządzeń
- **PT** Reproduzir áudio nos seus dispositivos
- **RO** Bucurați-vă de conținutul audio de pe dispozitivele dvs
- SK Vychutnajte si zvuk zo svojich zariadení
- SV Njut av ljud från dina enheter
- TR Diğer cihazlarınızdan ses dosyaları oynatın
- **RU** Прослушивание аудиозаписей с устройств
- **UK** Прослуховування аудіо та перегляд відео з різних пристроїв
- КК Құрылғылардағы дыбыс пен бейнені тамашалау
- استمتع بالصوت من أحهزتك AR



۲

۲





EN Switch on the SoundBarCS Zapnutí zařízení SoundBar

DA Tænd for din SoundBar

DE Einschalten des SoundBars

EL Ενεργοποίηση του SoundBar

ES Encendido del SoundBar

FI SoundBarin käynnistäminen

FR Allumer la barre de son

HU A SoundBar bekapcsolása

IT Accensione della SoundBar

NL De SoundBar inschakelen

NO Slå på SoundBar

PL Włączanie zestawu SoundBar

PT Ligar o SoundBar

RO Pornire SoundBar

SK Zapnite zariadenie SoundBar

SV Slå på SoundBar

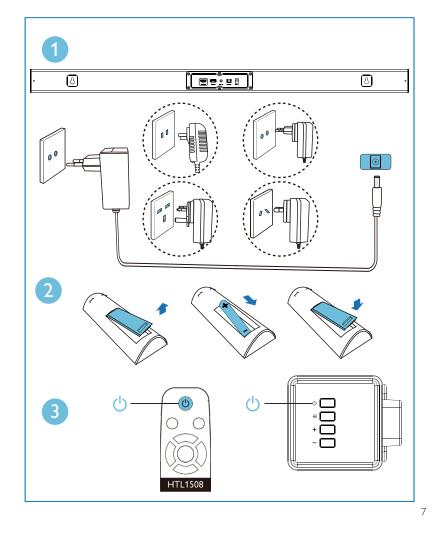
TR SoundBar'ı açın

RU Включение звуковой панели SoundBar

UK Увімкнення системи SoundBar

КК SoundBar жүйесін қосу

التبديل علي^نسريط الصوت **AR**



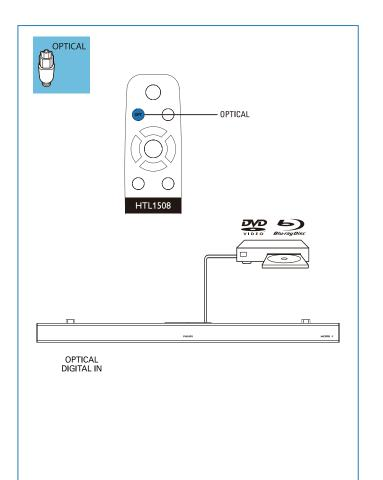
۲

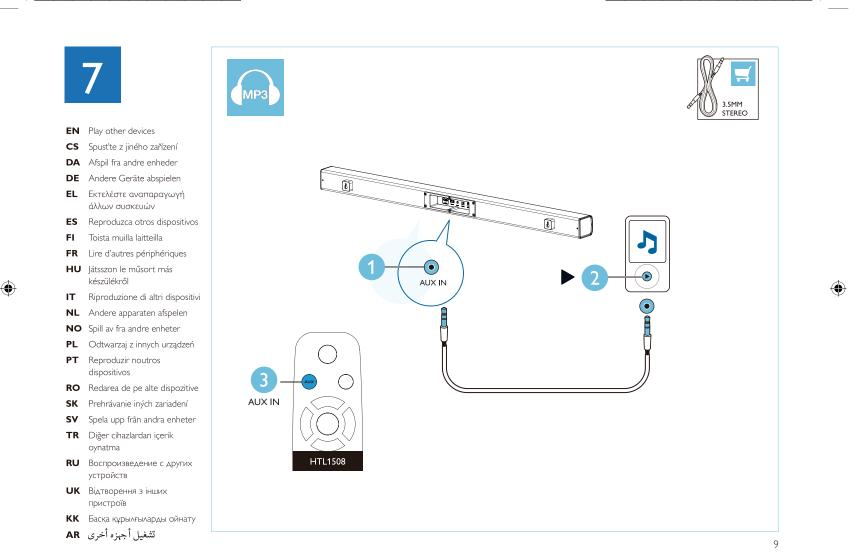




- **EN** Select the correct audio source
- CS Zvolte správný zdroj zvuku
- DA Vælg den korrekte lydkilde
- DE Korrekte Audioquelle wählen
- **ΕL** Επιλέξτε τη σωστή πηγή ήχου
- ES Seleccione la fuente de audio correcta
- FI Valitse oikea äänilähde
- FR Sélectionner la source audio adéquate
- HU Válassza ki a megfelelő hangforrást
- IT Selezionare la sorgente audio corretta
- **NL** De juiste audiobron selecteren
- **NO** Velg riktig lydkilde

- PL Wybierz prawidłowe źródło audio
- PT Seleccionar a fonte de áudio correcta
- **RO** Selectarea sursei audio corecte
- SK Výber správneho zdroja zvuku
- SV Välj korrekt ljudkälla
- TR Doğru ses kaynağını seçme
- **RU** Выбор нужного аудиоисточника
- **UK** Вибір відповідного джерела аудіосигналу
- КК Дұрыс дыбыс көзін таңдау
- حدد مصدر الصوت الصحيح AR








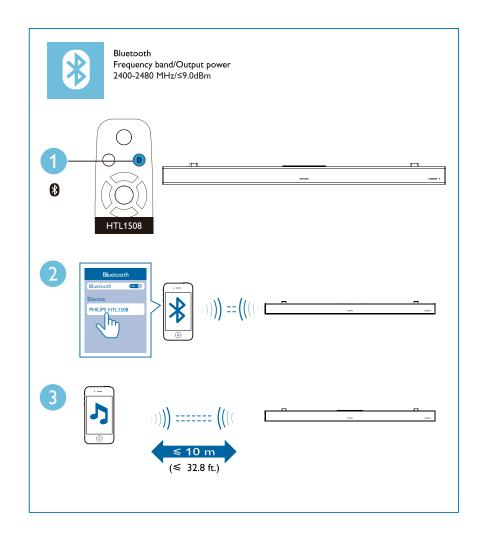


()





- CS Přehrávání zvuku prostřednictvím rozhraní Bluetooth
- DA Afspil lyd via Bluetooth
- **DE** Audiowiedergabe über Bluetooth
- EL Αναπαραγωγή ήχου μέσω Bluetooth
- ES Reproducción de audio a través de Bluetooth
- FI Äänen toistaminen Bluetoothin kautta
- **FR** Lecture de musique via Bluetooth
- HU Játsszon le műsort más készülékről
- IT Riproduzione di file audio tramite Bluetooth
- **NL** Audio afspelen via Bluetooth
- **NO** Spille av lyd via Bluetooth
- PL Odtwarzanie dźwięku przez połączenie Bluetooth
- **PT** Reproduzir noutros dispositivos
- RO Redați sunetul prin Bluetooth
- SK Prehrávanie zvukového obsahu cez rozhranie Bluetooth
- **SV** Spela upp ljud via Bluetooth
- TR Bluetooth yoluyla müzik çalma
- **RU** Воспроизведение звука через Bluetooth
- **UK** Відтворення аудіо через Bluetooth
- **КК** Дыбысты Bluetooth арқылы ойнату
- تشغيل الصوت من خلال البلوتوث AR











- **EN** For more information about using this product, visit www.philips.com/support
- CS Více informací o použití výrobku naleznete na stránkách www.philips.com/support
- **DA** Du kan finde yderligere oplysninger om brugen af dette produkt på www.philips.com/support
- **DE** Weitere Informationen zur Verwendung dieses Produkts finden Sie unter www.philips.com/support
- EL Για περισσότερες πληροφορίες σχετικά με τη χρήση αυτού του προϊόντος, επισκεφθείτε το www.philips.com/support
- **ES** Para obtener más información sobre este producto, visite www.philips.com/support
- FI Lue lisätietoa tuotteen käytöstä osoitteessa www.philips.com/support
- **FR** Pour obtenir davantage d'informations sur l'utilisation de ce produit, rendez-vous sur www.philips.com/support
- **AR** لمزيد من المعلومات حول استخدام هذا المنتج زيارة www.philips.com/support

- **HU** A termék használatával kapcsolatos további információkkal kapcsolatban tekintse meg a www.philips.com/support weboldalt
- IT Per ulteriori informazioni sull'uso di questo prodotto, visitare il sito www.philips.com/support
- NL Ga voor meer informatie over dit product naar www.philips.com/support
- NO Hvis du vil ha mer informasjon om bruk av dette produktet, kan du gå til www.philips.com/support
- **PL** Więcej informacji na temat korzystania z tego produktu można znaleźć na stronie www.philips.com/support
- **PT** Para mais informações sobre a utilização deste produto, visite www.philips.com/support
- **RO** Pentru informații suplimentare despre utilizarea acestui produs, vizitați www.philips.com/support
- **SK** Ďalšie informácie o používaní tohto výrobku nájdete na stránke www.philips.com/support

- **SV** Mer information om att använda den här produkten finns på www.philips.com/support
- **TR** Bu ürünün kullanımı hakkında daha fazla bilgi için www.philips.com/support adresini ziyaret edin
- **RU** Дополнительную информацию об использовании устройства см. на веб-сайте www.philips.com/support
- UK Докладнішу інформацію про цей виріб шукайте на www.philips.com/support
- **КК** Өнімді пайдалану бойынша қосымша ақпаратты алу үшін www.philips.com/support сайтына кіріңіз



۲

Bluetooth°

(**b**)

The Bluetooth® word mark and logos are registered trademarks owned by Bluetooth SIG,Inc.



Specifications are subject to change without notice.

Philips and the Philips Shield Emblem are registered trademarks of Koninklijke Philips N.V. and are used under license. This product has been manufactured by and is sold under the responsibility of MMD Hong Kong Holding Limited. or one of its affiliates, and MMD Hong Kong Holding Limited. is the warrantor in relation to this product.



