


Průvodce rychlým startem Prestigo

1 Navštivte stránky



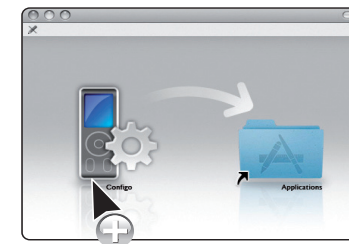
2 Stáhněte software



3 Nainstalujte software

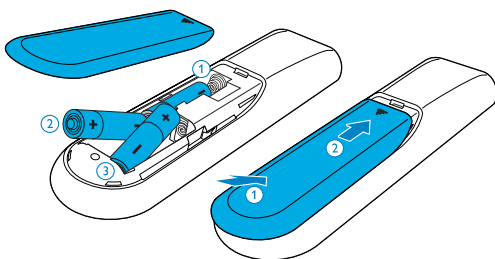


- Spustíte instalaci

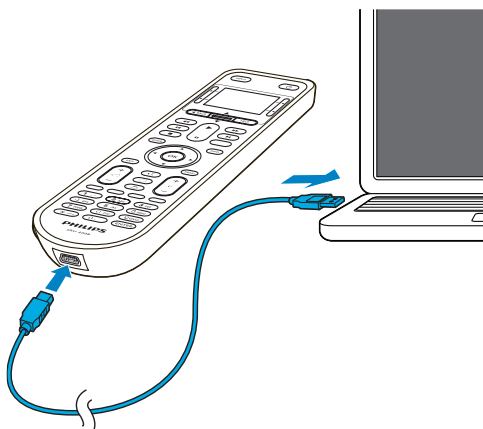


- Přetáhněte  do vaší složky aplikací

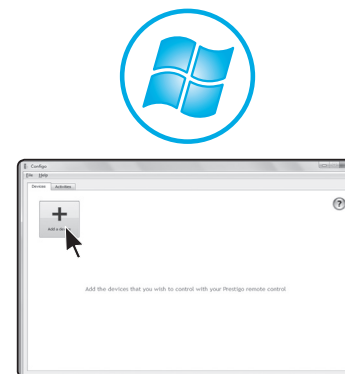
4 Vložte baterie (3 x AA)



5 Připojte dálkový ovladač



6 Spustíte nastavení dálkového ovladače



- Klikněte na  ve vaší složce aplikací