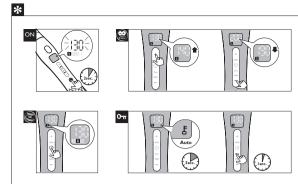


(7)



# hang it with the hanging loop ( @ ).

8 To finish, break up the curls with your fingers and wind

2 Place it on a heat-resistant surface until it cools down Remove hairs and dust from the barrel. 4 Clean the barrel with a damp cloth. 5 Keen it in a safe and dry place free of dust You can also

ch smaller curl around your finger for extra definition

## Guarantee and service If you need information or if you have a problem, please visit

Switch off the appliance and unplug it

After Use

the Philips website at www.philips.com/support or contact the Phillips Customer Care Centre in your country. You can leaflet. If there is no Consumer Care Centre in your country, please go to your local Philips dealer or contact the Service Department of Philips Domestic Appliances and Dersonal Troubleshooting

## If problems should arise with your curler and you cannot

solve them with the information below, please contact the nearest Philips service centre or the Philips Customer Care Centre in your country.

Problem	Cause	Solution
The appliance does not work at all.	The wall socket to which the appliance has been connected may be faulty.	Check the appliance plugged in correctly. Check the fuse/circui breaker in your home
		Contact Philips customer care center in your local country or take the appliance to the nearest Philips service center for repair/ replacement.
	The mains cord of the appliance may be damaged.	If the mains cord is damaged, you must have it replaced by Philips, a service centre authorised by Philips or similarly qualified persons in order to avoid a hazard.

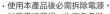
# 繁體中文

感謝您購買 Philips 產品,歡迎來到 Philips 世界! 要享受 Phillips 為您提供的全面支援,請在以下網站 www.philips.com/welcome 計冊您的產品

使用本產品前請先閱讀本用戶手冊,並保管以作將來參考。

## 重要資訊

- · 警告:請勿在水分附近使用本
- 產品 即使本產品已關閉,鄰近水分仍然
- 存在風險,因此在浴室使用本產品 時,請於使用後拔除電線。
- 警告:請勿在浴缸、花灑、 水盆或其他載有水的容器附
- 近使用本產品。



- · 如果電線受損,為避免危險,必須 由製造廠或其維修部或類似的專職
- 人員來更換。
- 此產品可供八歲及以上兒童,體
- 能、感官或心智能力低下人仕,或 缺乏知識及經驗人仕使用,如該等 人仕已就使用本產品給予監督或有 關安全使用本產品的指導及明白本 產品的使用所涉及的危險。請勿讓 孩童將本產品當成玩具。孩童不應 於沒有監督情況下對產品進行清潔
- 為增強保護,我們建議在浴室的電 路安裝漏電斷路器(RCD)。漏電 斷路器必需有不高於 30mA 的餘 差啟動電流。請向您的安裝業者尋 求建議。

及維護。

- 在連接本產品前,請先確保表示在 本產品上的電壓跟當地電壓相符。
- ·請勿將本產品使用於用戶手冊所描 述以外的目的。
- 當本產品接上了電源,不可放置 不管。
- 請勿使用任何其他廠商製造而非 Philips 特別建議使用的配件或零 件。如使用該等配件或零件,您的 保障將會失效。
- 請勿將電線圍繞本產品。



7H\_CN 田户王冊

© 2016 Koninkliike Philips N.V.

Important

peratulations on your purchase, and welcome to Philips!

To fully benefit from the support that Philips offers, register your product at www.philips.com/welcome.

Read this user manual carefully before you use the appliance and keep it for future reference.

· WARNING: Do not use this

· When the appliance is used in

since the proximity of water

appliance is switched off.

· WARNING: Do not use

basins or other vessels

Always unplug the appliance

· If the mains cord is damaged,

by service centre or similarly

qualified persons in order to

This appliance can be used

by children aged from 8 years

and above and persons with

reduced physical, sensory or

mental capabilities or lack of

concerning use of the appliance

in a safe way and understand

the hazards involved. Children

appliance. Cleaning and user

experience and knowledge

if they have been given

shall not play with the

supervision or instruction

you must have it replaced

this appliance near

bathtubs, showers,

containing water.

avoid a hazard.

after use.

a bathroom, unplug it after use

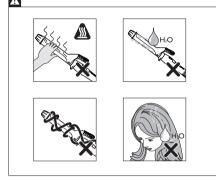
presents a risk, even when the

appliance near water

保留所有权利

3140 035 33734

English



by children without supervision.

· For additional protection, we

current device (RCD) in the

electrical circuit that supplies

the bathroom. This RCD must

current not higher than 30mA.

appliance corresponds to the

connected to the power, never

parts from other manufacturers

parts, your guarantee becomes

cooled down before you store it.

· Never use any accessories or

or that Philips does not

specifically recommend. If

· Do not wind the mains cord

· Wait until the appliance has

· Pay full attention when using

extremely hot. Only hold the

handle as other parts are hot

the stand on a heat-resistant,

stable flat surface. The hot

and avoid contact with the skin.

the appliance since it could be

round the appliance.

you use such accessories or

Ask your installer for advice.

appliance, ensure that the

voltage indicated on the

· Do not use the appliance

described in this manual.

When the appliance is

leave it unattended.

invalid

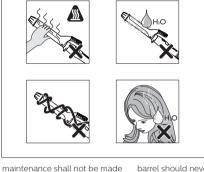
for any other purpose than

· Before you connect the

local power voltage

have a rated residual operating

advise you to install a residual





- · Avoid the mains cord from coming into contact with the hot parts of the appliance.
- Keep the appliance away from flammable objects and material when it is switched on.
- · Never cover the appliance with anything (e.g. a towel or
- clothing) when it is hot. · Only use the appliance on
- dry hair. Do not operate the appliance with wet hands. · Keep the barrel clean and free
- of dust and styling products such as mousse, spray and gel.
- The barrel has ceramic coating. This coating might slowly wear away over time. However, this does not affect the performance of the appliance.
- · If the appliance is used on color-treated hair, the barrel may be stained. Before using it on artificial hair, always consult their distributor.
- · Always return the appliance to a service centre authorized by Philips for examination or repair. Repair by unqualified people could result in an extremely
- hazardous situation for the user. Do not insert metal objects into openings to avoid electric shock
- Always place the appliance with . Do not pull on the power cord after using. Always unplug the appliance by holding the plug.

## Electromagnetic fields (EMF) This Philips appliance complies with all applicable

standards and regulations regarding exposure to electromagnetic fields. household waste at the end of its life, but hand it in

an official collection point for recycling. By doing this,

### Environment Do not throw away the appliance with the normal

you help to preserve the environment Introduction

Easy CurlControl features 25mm barrel for natural looking curls and protective ceramic coating for a better care. It has a Curl Ready Indicator which enables you to create curls with no compromise on hair health. Create curls that are easy to manage, look natural and feel sexy without the dryness. We hope you will enjoy using your Easy CurlControl.

### 3 Overview 🚱

① Cool Tip © Ceramic Barrel

© Curling Iron Clip Resting Stand

3 Display for Temperature Setting Display for Time Settings for Curl Ready Indicator: 5, 8, 10 Display for Key Lock Icon

On/Off Button
 360° Swivel Cord
 Hanging Loop

Unlock Key Lock Function

® Time Switch for Curl Ready Indicator ® Temperature Switches ® Curl Ready Indicator

 Heat resistant lever With the following features in your Easy CurlControl, you will ave a more convenient curling experience for a healthier

### Curl Ready Indicator

A unique Curl Ready Indicator with choices of 5, 8, 10 seconds lets you know when your curl is ready by giving a "beep" alert - no more hair overtreatment.

Digital Adjustable Temperature Settings Digital heat settings allow you to choose the temperature that suits your hair type, while the top temperature of 200°C

iarantees perfect results even for thick hair. Key Lock Function The Key Lock protects you from any careless operations After switching on the device, the Key Lock will be

automatically activated 15 seconds after you last used the Temperature Switches, the Time Switch for Curl Ready Indicator or the On/Off Button (Thereafter the automatic activation will be after 5 seconds).

### safety. You can reactivate the curler by pressing the On/Off Button for 2 seconds. 4 Curl your hair

To unlock the appliance, press the Unlock Key Lock Function ( @) for 1 second.

• Automatic Shut-off

An automatic shut-off after 60 minutes offers you extra

Note: Ensure that you select a temperature setting that is suitable for your hair. Always select a low setting when you use the curler for the first time.

Connect the plug to a power supply socket 2 Press on/off button () ( () ) for 2 seconds to switch on the

 Select a Temperature ( @ ) and Time Setting( @ ) according to the table below

Hair Type	Temperature setting	Recomme Curting Tir
Permanently treated	Low 130-150 °C	5 or 8 seco

treated)				
Low to Mid 160-180 °C	8 or 10 seconds			
Mid to High 190-200 °C	8 or 10 seconds			
	160-180 °C Mid to High			

- The heating up time is indicated by blinking temperature numbers.
- If the temperature indication stavs stable, the curler is ready for use. If the buttons of the appliance are not operated for 5
- seconds, the Key Lock is activated automatically and Key Lock Icon ( ③ ) is displayed (the first automatic activation after switching on the appliance is after 15 seconds). To unlock the appliance, press the Unlock Key Lock Function ) for 1 second.

Osage IIII
Note: If you want to change the temperature or time setting during application, you might have to deactivate the Key Lock by pressing the Unlock Key Lock Function ( @ ) for one

- 1 Before you start curling, spray heat protectant onto your
- 2 Comb your hair and divide your hair into small sections. 3 Press the lever( (()) and place a section of hair between the barrel (3) and clip (3). 4 Close the clip(③) by releasing the lever(⑥) and slide the
- 5 Hold the cool tip( ①) and the handle of the curling iron with both hands. Then wind the section of hair round the barrel from tip to root by rotating the curler.
- Press the Curl Ready button( @ ). When you hear the "beep", the time counting starts.
- When your curl is ready, you will hear a "beep" alert three times. Unwind the section of hair until you can open the clip again with the lever
- . Repeat step 3-7 until all the hair is curled.

必握住把手使用產品,因為產品其	注意:如果要在使用時變更溫度或時間設定,您需要先按解鎖鍵	• 请勿将本产品用于本手册中说明以	⑤ 隔热控制杆	次感。
他部位温度會非常高,並且請避免	(⑪)一秒,解除鎖定。 1 開始搭髮前,請先在頭髮礦上保護劑,為秀髮提供更多保護。	外的任何其它用途。	有了 Easy CurlControl 美发造型器的以	使用后:
與皮膚直接接觸。	2 梳理頭髮,然後將頭髮分成小束。	· 当产品连接了电源时, 切勿让其无	下功能,您将会获得更简单的卷发体验,	1 关闭产品并拔下电源插头。
· 請務必將產品放在支架上, 置於耐	3 按把手(®),然後將一束頭髮放在圓筒(③)和 筒夾(①)之間。	人看管。	令秀发更健康。	2 将产品置于隔热表面上,直至其冷却。
高溫、平穩的表面。請勿讓熱捲髮	4 放開把手(⑤)關上简夾(①),然後將捲娶器拉至娶尾。	· 切勿使用由其它制造商生产的,	· 定型提醒指示灯	3 清除卷发棒上的头发和灰尘。
棒接觸易燃物質。	5 用兩隻手同時握住冷卻端(①)和捲髮器把手。然後從髮尾 開始,以旋轉捲髮器的方式,將髮束朝髮根的方向開始捲動。	或未经飞利浦特别推荐的任何附件	独特的定型提醒指示灯提供	4 用湿布清洁卷发棒。
· 請避免讓電線與本產品發熱的部位	6 按 Curl Ready 按鈕 (⑭ )。 聽到「暉」一聲時,就表示計時	或部件。 如果使用此类附件或部	5、8、10 秒选项,可在发卷定型完成	5 将产品存放在安全、干燥、清洁的
直接接觸。	開始。 7 燙捲完成時,您會聽見三聲「嗶」的提醒。反方向搭動鬆開頭	件,您的保修将失效。	时通过"哔声"提醒您,并减少秀发过热	位置。您也可以使用挂环 ( ⑩ ) 将产
	髮,直到可以再次使用把手打開筒夾為止。 • 重複步驟 3-7,直到憑緒完體。	· 切勿将电源线缠绕在产品上。	的情况。	品挂起存放。
· 產品開啟時請遠離易燃物品。	8 結束時,請以手指撥鬆頭髮,如果要讓捲度更為明顯,請將頭	· 待产品完全冷却后再存放。	· 可调节数字温度设置	5 保修与服务
· 當產品的溫度很高時,請勿在上覆	要繞在手指上進行造型。 使用之後		数字造型设定让您可选择适宜您发质类型	
蓋任何物品 (例如毛巾或衣物)。	1 關閉本產品並拔除插頭。	·由于卷发棒温度高,请在使用时多	的温度; 最高 200℃ 的温度, 即使是再	如果需要信息或有任何疑问,请访问飞利
・請只在乾的頭髮上使用本產品。	<ol> <li>放在耐熱表面上直至它冷卻。</li> <li>清理捲髮棒上的頭髮和灰廳。</li> </ol>	加注意。 只能握住手柄,因为其	粗硬的头发,也能确保达到最佳效果。	浦网站: www.philips.com.cn/support, 或联系您所在国家/地区的飞利浦客户服
使用本產品前請先將雙手擦乾。	4 請使用濕布清潔捲髮棒。	他部位温度高,请避免与皮肤	• 按键锁定功能	
·請保持捲筒清潔,不要沾上灰塵和	5 存放在安全、乾爽而無應的地方。您亦可以吊環(®)把它 掛起。	接触。	按键锁定功能可让您避免出现任何误操作	列表。如果您所在的国家/地区没有客户
慕絲、髮膠等造型產品。 請勿搭	5 保障及服務	• 始终将本产品放置在隔热的平稳表	的情况。 在打开设备后,按键锁定功能	服务中心,请与当地的飞利浦经销商或飞
配造型產品使用本產品。	コ 1木P早入 NR 7万 如果您需要資訊或是遇到問題,請測覽 Philips 網站:	面上。 热卷发棒不得接触其他可	将在您最后一次使用温度开关、卷发造型 完成开关或开/关按钮之后的 15 秒钟	利浦家电和个人护理维修部门联系。
• 捲棒表面有陶瓷塗層。此塗層可能	www.philips.com/support,或聯絡您所在國家/地區的 Philips	燃材料或其表面。	内自动激活(此后的自动激活时间为 5	6 故障种类和处理方法
會隨著時間逐漸磨損。不過這並不	客戶服務中心。 您可以在全球保障單張上查看電話號碼清單。 如果您所在的國家或地區沒有顧客服務中心,請前往當地	<ul><li>不要使电源线接触到产品的灼热</li></ul>	秒钟)。	
會對產品效能造成影響。	Philips 經銷商,或聯絡 Philips 家用產品及個人護理的服務部門。	部分。	解锁产品,请按解锁按键锁定功能( 1)	如果卷发器出现问题并且无法根据下面的
· 如果染過頭髮,使用產品時捲髮棒		·如果产品已打开,请使产品远离易	1 秒钟。	信息加以解决,请与最近的飞利浦服务中
可能會染色。在假髮上使用前,請	6 疑難排解	燃物体和材料。	<ul><li>自动</li></ul>	心或您所在国家/地区的飞利浦客户服务
務必治詢假髮經銷商。	如果您的捲髮器出現問題,而您無法利用以下資訊解決問題,請 聯絡您所在國家或地區最近的 Philips 服務中心或 Philips 顧客	· 当产品变热时切勿在其表面覆盖任	60 分钟后自动关熄可进一步增加	中心联系。
	服務中心。	何物品(如毛巾或衣服)。	安全性。按住开/关按钮 2 秒钟可重新激	问题 原因 解决方法
・請務必將產品送回 Philips 認可的	問題 成因 解決方案	· 产品只能用于干的头发。切勿用湿	活卷发器。	产品完 产品所连接 检查设备已正确
服務中心以進行檢查或維修。如由	本產品完全沒 本產品連接的電 請確定產品已正確接電。 有啟動。 源插座可能已 請檢查您家中的保險絲/電路	手操作本产品。		全无法 的电源插座 插入。
不合格人仕進行維修,可能會導致	損壞・ 断電器・		4 卷发	工作。 可能有故 检查家中的保险
用戶產品使用危險。	請聯絡您所在國家/地區的 Philips 客戶服務中心,或	· 保持卷发棒洁净无尘且未粘上	造型之前:	障。 丝/断路器。
•請勿將金屬物件插入開口,以避免	攜帶裝置前往附近的 Philips 服務中心以進行維修/更换。	定型产品(如摩丝、定型喷剂和	注意:确保选择适合您发质的温度设定。	请联系您所在国
觸電。	本產品的電源 如電線受損,您必需經由	发胶)。	首次使用卷发器时应始终选择低温设定。	家/地区的飞利浦
• 使用後切勿拉扯電源線。拔除產品	線可能已損 Philips,Philips 認可的服務 壞。 中心,或是同樣受認可人住	· 卷发棒具有陶瓷涂层。 此涂层可	1 将插头连接至电源插座。	客户服务中心,
插頭時請務必抓住插頭。	级。 中心,或是问候文部可入证 更换以避免危險。	能会随着时间的推移慢慢磨损。	2 按开/关按钮 () (®) 两秒打开产品。	或将产品送往最 に約3月3歳服务
電磁波 (EMF)		但是,这并不影响产品的性能。	3 根据下表设置温度(®)和时间(®)	近的飞利浦服务 中心进行维修/更
<b>电磁波 (EMF)</b> 本飛利浦產品符合所有電磁場暴露的相關適用標準和法規。	简体中文	· 将产品用于染过色的头发时,卷发	发质类型 温度设定 建议定型	中心进行维修/更 换。
	感谢您的惠顾,欢迎光临 Philips! 为了	棒可能会染上颜色。将产品用于假	及原英堡 温度设定 建议定坚 时间	产品的电源 如果电源线
環境	您能充分享受 Philips 提供的支持,请	发之前,务必先咨询其经销商。	经过永久造型 低 5 或 8	线可能已
請物在本產品使用壽命結束後當作一般家庭垃圾廢棄,應 交給官方回收站作循環再用。 這樣做有助保護環境。	在 www.philips.com.cn/welcome 注	• 产品只能送到飞利浦授权的服务中	的头发 (例如 130-150℃ 秒	损坏。   危险,必须由
	册您的产品。	心检修。由不合格人员进行修理可	烫发、经过漂	飞利浦、飞利浦
			火火、江足床	
2 簡介	1 雷亜信自	能将用户置于极度危险的境地。	白或染过色的	授权的服务中心
Easy CurlControl 有 25 毫米直徑捲棒,可做出自然的捲髮造型,而具有保護作用的陶瓷塗層可提供更好的呵護。 此產品有	1 重要信息	能将用户置于极度危险的境地。	白或染过色的 头发)	授权的服务中心 或类似的专职人
Easy Curl Control 有 25 毫米直徑搭棒,可做出自然的搭壓造型,而具有保護作用的陶瓷塗牆可提供更好的呵護。此產品有Curl Ready 指示器,可讓您做出接壓造型,而不會對秀髮造成	使用产品之前,请仔细阅读本用户手册,	能将用户置于极度危险的境地。 ·切勿将金属物体插入开口中,以免	白或染过色的 头发) 纤细,中性发 低到中 8 或 10	授权的服务中心
Easy CurlControl 有 25 毫米直徑捲棒,可做出自然的捲髮造型,而具有保護作用的陶瓷塗層可提供更好的呵護。 此產品有		能将用户置于极度危险的境地。 ·切勿将金属物体插入开口中,以免 触电。	白或染过色的       头发)       纤细,中性发     低到中     8 或 10       质或略卷的     160−180°C     秒	授权的服务中心 或类似的专职人 员来更换。
Easy CurlControl 有 25 毫米直径持棒,可做出自然的接受进 型,而具有保健作用的的资金圈可提供更好的问题。 此產品有 Curl Ready 指示题 · 可编帘级计模整造型,而需身实整造成 据害。做出可程整整理的接受造型,外型自然、波速端楣,不摄 傷來聲。 希笔吃溫歡 Easy CurlControl类更造型器。	使用产品之前,请仔细阅读本用户手册,	能将用户置于极度危险的境地。 ·切勿将金属物体插入开口中,以免触电。 ·使用后请勿拉扯电源线。拔下产品	白或染过色的       头发)       纤细,中性发     低到中     8 或 10       质或略卷的     160-180°C     秒       头发	授权的服务中心 或类似的专职人 员来更换。 保留备用
Easy CurlControl 有 25 毫米查理基棒。可做出自然的接受进 型,而具有保留作用的陶瓷面面可提供更好的回题。此是显有 Curl Ready 指示句。可谓他或进接起型。而不自身表型成 语言。每处可程度整剪的接近型。外型自然,深道蹒跚,不调 偶天安。 希征宫器 Easy CurlControl美型造型语。 3 概算 Ea © 眼熱失端	使用产品之前,请仔细阅读本用户手册, 并妥善保管以供日后参考。	能将用户置于极度危险的境地。 ·切勿将金属物体插入开口中,以免触电。 ·使用后请勿拉扯电源线。拔下产品插头时,请握紧插头。	白或染过色的 头发)     (抵到中 8 或 10 质或骼卷的 160-180°C 秒 头发       粗硬、直发或 中到高 8 或 10	授权的服务中心 或类似的专职人 员来更换。
Easy Curl Control 有 25 惠米吾亞特隆,可做出自然的特整性 型,而具有保護計劃的開始。可能的出於經過一個不同的 。如此是有 以此可能就是認為更多,可能的出於經過之一,而不會對於經濟 語言,他以可能就是認為歷史一一所不可 有完全,有於空間數一系。 3 概算 ② 隨熟法理 ② 際熟法理	使用产品之前,请仔细阅读本用户手册, 并妥善保管以供日后参考。 ·警告:请勿在靠近水的地方使用本 产品。	能将用户置于极度危险的境地。 ·切勿将金属物体插入开口中,以免触电。 ·使用后请勿拉扯电源线。拔下产品	白或染过色的 头发)     (抵到中 8 或 10 (50-180°C 秒)       好個     (抵到中 8 或 10 (50-180°C 秒)       料便     直发或 中到高 8 或 10 (50-200°C 秒)	授权的服务中心 或类似的专职人 员来更换。 保留备用
Easy CurlControl 有 25 毫米普亞特棒,可做出自然的接受信 至,而用有保護計算的開始完整。可能使知其特別的關係。此意起有 Curl Ready 指面等。可能使知其使整型一 不可會等於經濟 語言,他如何整理整部所接近部 "分型部"、系統網網 不須 傳天生,有於正確就 Easy CurlControl使更過望語。 3 概題 图 ① 國熱光谱 ② 兩點光谱 ② 複數光 ② 存在 ② 方面 》	使用产品之前,请仔细阅读本用户手册, 并妥善保管以供日后参考。 ·警告:请勿在靠近水的地方使用本	能将用户置于极度危险的境地。 · 切勿将金属物体插入开口中,以免触电。 · 使用后请勿拉扯电源线。拨下产品插头时,请握紧插头。  电磁场 (EMF)	白或染过色的 头发)     (抵到中 8 或 10 质或骼卷的 160-180°C 秒 头发       粗硬、直发或 中到高 8 或 10	授权的服务中心 或类似的专职人 员来更换。 保留备用 出版日期: 2016-06-08
Easy CurlControl 有 25 毫米基理基棒 · 可做出自然的接受信 起 · 而用有保留作用的陶瓷器面可提供更好的回路 · 此差后有 Curl Ready 指用等 · 可调整的进程整型 · 而不會等更趋弱 胡言,他也可能规定部的接触进一分中型统 · 液液等更趋弱 胡言,他也可能规定部的接触进一分中型统 · 液液酶酶 · 不知 痛死炎 · 有配定器 Easy CurlContol类验查型语 · 3 概题 图 ① 鳳凰永遠 ② 南歐恐棒 ○ 孝堅 ② 國東安健鄉所用 ② 《 Curl Ready 服而用的時間設定 : 5 · 8 · 10 秒	使用产品之前,请仔细阅读本用户手册,并妥善保管以供日后参考。 • 警告:请勿在靠近水的地方使用本产品。 • 本产品在浴室内使用时,使用后请拔下插头,因为即使本产品开关断	能将用户置于极度危险的境地。  · 切勿将金属物体插入开口中,以免触电。  · 使用后请勿拉扯电源线。拨下产品插头时,请握紧插头。  电磁场 (EMF)  本飞利浦产品符合所有有关暴露于电磁场	白或染过色的 头发)     (抵到中 8 或 10 (50-180°C 秒)       好個     (抵到中 8 或 10 (50-180°C 秒)       料便     直发或 中到高 8 或 10 (50-200°C 秒)	授权的服务中心 或类似的专职人 员来更换。 保留备用 出版日期: 2016-06-08
Easy CarlCorner 有 5 高米 再原研修 - 可能性的技術研制 * 「用海保護計画的機能」可能的技術研制 は「用金貨 計画 ・ 可能性的機能性が対象。 と起き存 には「Ready 指示器・可認定地域特別能 ・ 所不 健果 技術 機 子 報 生の 主要 ・ 不 報 機 天	使用产品之前,请仔细阅读本用户手册, 并妥善保管以供日后参考。 ·警告:请勿在靠近水的地方使用本 产品。 ·本产品在浴室内使用时,使用后请 拔下插头,因为即使本产品开关断 开后,接近水仍存在危险。	能将用户置于极度危险的境地。  · 切勿将金属物体插入开口中,以免触电。  · 使用后请勿拉扯电源线。拨下产品插头时,请握紧插头。  电磁场 (EMF)  本飞利浦产品符合所有有关暴露于电磁场的适用标准和法规。	白或染过色的 头发!     (抵到中 8 或 10 局或略卷的 160-180°C 秒       大发 10 短期 190-200°C 秒	授权的服务中心或类似的专职人员来更换。  保留备用 出版日期: 2016-06-08  PHILIPS 产品: 飞利浦美发造型器
Easy Curl Cornet 有 5.5 東北部保持等 可能性的技術特別生産,而具有保護作用的原型語言可提供更好的研查。此差是有	使用产品之前,请仔细阅读本用户手册,并妥善保管以供日后参考。 ・警告:请勿在靠近水的地方使用本产品。 ・本产品在浴室内使用时,使用后请拔下插头,因为即使本产品开关断开后,接近水仍存在危险。 ・警告:不要在盛水的浴缸、淋浴、	能将用户置于极度危险的境地。  · 切勿将金属物体插入开口中,以免触电。  · 使用后请勿拉扯电源线。拨下产品插头时,请握紧插头。  电磁场 (EMF)  本飞利浦产品符合所有有关暴露于电磁场	白或染过色的 头发!     (抵到中 8 或 10 质或略卷的 160~180°C 秒       分數 指硬、直发或 中到高 8 或 10 较难定型的 190~200°C 秒       头发       · 內採的温度数字表示卷发棒正在加热。如果温度指示保持稳定,则表示卷发器可供使用。	授权的服务中心 或类似的专职人 员来更换。 保留备用 出版日期: 2016-06-08
Easy Curl Control 有 25 毫米普亞特棒 · 可做让自然的接受是 是 ,而具有保留作用的陶瓷器面可获仅更好的简单 。此意思有 Curl Control 使 State	使用产品之前,请仔细阅读本用户手册,并妥善保管以供日后参考。 ・警告:请勿在靠近水的地方使用本产品。 ・本产品在浴室内使用时,使用后请拔下插头,因为即使本产品开关断开后,接近水仍存在危险。 ・警告:不要在盛水的浴缸、淋浴、洗脸盆或其他器皿附近使用本	能将用户置于极度危险的境地。  · 切勿将金属物体插入开口中,以免触电。  · 使用后请勿拉扯电源线。拔下产品插头时,请握紧插头。  电磁场 (EMF)  本飞利浦产品符合所有有关暴露于电磁场的适用标准和法规。  环境  弃置产品时,请不要将其与一般生活 (2014)	白或染过色的	授权的服务中心 或类似的专职人 员来更换。 保留备用 出版日期: 2016-06-08 PHILIPS 产品 : 飞利浦美发造型器 型号 : HP8606
Easy Curl Control 有 25 惠米查图特隆 · 可做出自然的特整性 型,而具有保障作用的陶瓷器。可以供更好的邮单。此意思有 (在 1 作品) 特別 · 可以有效的 · 可以可以有效的 · 可以可以可以可以可以可以可以可以可以可以可以可以可以可以可以可以可以可以可	使用产品之前,请仔细阅读本用户手册,并妥善保管以供日后参考。 ·警告:请勿在靠近水的地方使用本产品。 ·本产品在浴室内使用时,使用后请拔下插头,因为即使本产品开关断开后,接近水仍存在危险。 ·警告:不要在盛水的浴缸、淋浴、洗脸盆或其他器皿附近使用本器具。	能将用户置于极度危险的境地。  · 切勿将金属物体插入开口中,以免触电。  · 使用后请勿拉扯电源线。拔下产品插头时,请握紧插头。  电磁场 (EMF)  本飞利浦产品符合所有有关暴露于电磁场的适用标准和法规。  环境  弃置产品时,请不要将其与一般生活 (2014)	白或染过色的 头发) (無到中 8 或 10 质或略卷的 160-180°C 秒头发 相硬、直发或 中到高 8 或 10 较难定型的 190-200°C 秒头发 (以保的温度数字表示卷发棒正在加热。 如果温度指示保持稳定,则表示卷发器可供使用。 如果在 5 秒钟内未操作产品按钮,将自动启用按键锁定功能并显示按键锁定	授权的服务中心 或类似的专职人 员来更换。 保留备用 出版日期: 2016-06-08 アートリス (大利浦美发造型器 型号 : HP8606 额定电压 : 220V- 協定頻率 : 50Hz
asy, Curl Control 有 5 高東北原田標本 可能性的技術報题 ※ 市局有保証性所の開定器可可性が好物理 ・ 比差距音 Curl Peody 指示器 ・ 可謀の提出核形設と ・ 市本 整常系型設定 報言 ・ 能址可算整理的技能型 ・ 地不 整常系型設定 類高 ・ 能址可算整理的技能型 ・ 地不 整理 を の 開入設 の 下級	使用产品之前,请仔细阅读本用户手册,并妥善保管以供日后参考。 ・警告:请勿在靠近水的地方使用本产品。 ・本产品在浴室内使用时,使用后请拔下插头,因为即使本产品开关断开后,接近水仍存在危险。 ・警告:不要在盛水的浴缸、淋浴、洗脸盆或其他器皿附近使用本器具。	能将用户置于极度危险的境地。 · 切勿将金属物体插入开口中,以免触电。 · 使用后请勿拉扯电源线。拨下产品插头时,请握紧插头。 电磁场 (EMF) 本飞利浦产品符合所有有关暴露于电磁场的适用标准和法规。 环境	白或染过色的	授权的服务中心 或类似的专职人 员来更换。 保留备用 出版日期: 2016-06-08 PHILIPS 产品 : 飞利浦美发造型器 型号 : HP8606 额定电压 : 220V- 额定频率 : 50Hz 额定输入功率 : 48 W
Easy Curt Corner 有 55 東半華原料等 - 可做出的热热和型性 型 - 而具有保護作用的陶瓷道面 可能供取的物理 - 比透品有 结	使用产品之前,请仔细阅读本用户手册,并妥善保管以供日后参考。 ・警告:请勿在靠近水的地方使用本产品。 ・本产品在浴室内使用时,使用后请拔下插头,因为即使本产品开关断开后,接近水仍存在危险。 ・警告:不要在盛水的浴缸、淋浴、洗脸盆或其他器皿附近使用本器具。 ・警告符号注释:禁止在洗澡或淋浴时使用。	能将用户置于极度危险的境地。 ・切勿将金属物体插入开口中,以免触电。 ・使用后请勿拉扯电源线。拔下产品插头时,请握紧插头。  电磁场 (EMF) 本飞利浦产品符合所有有关暴露于电磁场的适用标准和法规。  环境  弃置产品时,请不要将其与一般生活及级堆放在一起;应将其交给官方指定的收中心。这样做有利于环保。	白或染过色的	授权的服务中心 或类似的专职人 员来更换。 保留备用 出版日期: 2016-06-08
Easy Curt Cornot 有 55 基本指導維持 - 可能性的技術研究性 是 - 而具有保護作用的陶瓷湖面 可能供更好的问题。此意品有 是 - 成有 1	使用产品之前,请仔细阅读本用户手册,并妥善保管以供日后参考。 ・警告:请勿在靠近水的地方使用本产品。 ・本产品在沿室内使用时,使用后请拨下插头,因为即使本产品开关断开后,接近水仍存在危险。 ・警告:不要在盛水的浴缸、淋浴、洗脸盆或其他器皿附近使用本器具。 ・警告符号注释:禁止在洗澡或淋浴时使用。 ・使用后务必拔下产品的插头。	能将用户置于极度危险的境地。 ・切勿将金属物体插入开口中,以免触电。 ・使用后请勿拉扯电源线。拔下产品描绘时,请握紧插头。  电磁场 (EMF) 本飞利浦产品符合所有有关暴露于电磁场的适用标准和法规。  环境  东置产品时,请不要将其与一般生活 垃圾堆放在一起;应将其交给官方指	白或染过色的	授权的服务中心 或类似的专职人
Easy Curl Control 有 5 高 東本語原理等 - 可能止的技術研究 型 ・ 而再有解析的原理型面可能性的可能 - 就是自有 Curl Ready 指形面 ・ 可讓您处话接触型 ・ 而不會對策能說 類	使用产品之前,请仔细阅读本用户手册,并妥善保管以供日后参考。 ・警告:请勿在靠近水的地方使用本产品。 ・本产品在浴室内使用时,使用后请拨下插头,因为即使本产品开关断开后,接近水仍存在危险。 ・警告:不要在盛水的浴缸、淋浴、洗脸盆或其他器皿附近使用本器具。 ・警告符号注释:禁止在洗澡或淋浴时使用。 ・使用后务必拨下产品的插头。 ・如果电源软线损坏,为避免危险,	能将用户置于极度危险的境地。 ・切勿将金属物体插入开口中,以免触电。 ・使用后请勿拉扯电源线。拔下产品描明片,请握紧插头。  电磁场 (EMF) 本飞利浦产品符合所有有关暴露于电磁场的适用标准和法规。  环境  弃置产品时,请不要将其与一般生活发现级堆放在一起;应将其交给官方指定的回收中心。这样做有利于环保。	白或染过色的	授权的服务中心或类似的专职人员来更换。  保留备用 出版日期: 2016-06-08  PHILIPS 产品 : 飞利浦美发造型器型号 : HP8606
Easy Curl Control 有 5 高 東北原田県等 - 可能性的技術展別生	使用产品之前,请仔细阅读本用户手册,并妥善保管以供日后参考。  · 警告:请勿在靠近水的地方使用本产品。  · 本产品在浴室内使用时,使用后请拔下插头,因为即使本产品开关断开后,接近水仍存在危险。  · 警告:不要在盛水的浴缸、淋浴、洗脸盆或其他器皿附近使用本器具。  · 警告符号注释:禁止在洗澡。  · 雙告符号注释:禁止在洗澡。  · 使用后务必拔下产品的插头。  · 如果电源较线损坏,为避免危险,必须由制造厂或其维修部或类似的	能将用户置于极度危险的境地。  · 切勿将金属物体插入开口中,以免触电。  · 使用后请勿拉扯电源线。拨下产品插头时,请握紧插头。  电磁场 (EMF)  本飞利浦产品符合所有有关暴露于电磁场的适用标准和法规。  环境  弃置产品时,请不要将其与一般生活拉圾吧收中心。这样做有利于环保。  2 产品简介  Easy CurlControl 美发造型器拥有 25 毫米直径的卷发棒和有保护作用的陶瓷涂	白或染过色的	授权的服务中心或类似的专职人员来更换。  (保留备用出版日期: 2016-06-08    PHILIPS
Easy Curl Control 有 5 高 東北原田県 - 可能止的技術展別と  ・ 雨有保証 門内の	使用产品之前,请仔细阅读本用户手册,并妥善保管以供日后参考。 ・警告:请勿在靠近水的地方使用本产品。 ・本产品在浴室内使用时,使用后请拔下插头,因为即使本产品开关断开后,接近水仍存在危险。 ・警告:不要在盛水的浴缸、淋浴、洗脸盆或其他器皿附近使用本器具。 ・警告符号注释:禁止在洗澡或淋浴时使用。 ・使用后务必拨下产品的插头。 ・如果电源软线损坏,为避免危险,必须由制造厂或其维修部或类似的专职人员来更换。	能将用户置于极度危险的境地。  · 切勿将金属物体插入开口中,以免触电。  · 使用后请勿拉扯电源线。拔下产品插头时,请握紧插头。  电磁场 (EMF)  本飞利浦产品符合所有有关暴露于电磁场的适用标准和法规。  环境  拜置产品时,请不要将其与一般生活 垃圾堆放在一起;应将其交给官方指定的回收中心。这样做有利于环保。  2 产品简介  Easy CurlControl 美发造型器拥有 25 零米直径的卷发棒和有保护作用的陶瓷资层,可带来酿丽自然的卷发效果,并呵护	白或染过色的 头发)  纤细,中性发 低到中 8 或 10 质或略卷的 160−180°C 杪 头发 粗硬、直发或 中到高 8 或 10 较难定型的 190−200°C 秒 头发  ・ 闪烁的温度数字表示卷发棒正在加热。 ・ 如果温度指示保持稳定,则表示卷发器可供使用。 ・ 如果在 5 秒钟内未操作产品按钮,将自动启用按键锁定功能并显示按键锁定的能并是示决自动激活发生在 15 秒钟之后)。解锁产品,请按解锁按键锁定功能(②)1 秒钟。	授权的服务中心或类似的专职人员来更换。  (宋留备用出版日期: 2016-06-08    PHILIPS
Easy Curl Control 有 5 至 東本語學學 一可能性的技術學學 學 一個有名響科斯的學習者可能的學習 一個企業 如 一個有名學科	使用产品之前,请仔细阅读本用户手册,并妥善保管以供日后参考。  · 警告:请勿在靠近水的地方使用本产品。  · 本产品在浴室内使用时,使用后请拔下插头,因为即使本产品开关断开后,接近水仍存在危险。  · 警告:不要在盛水的浴缸、淋浴、洗脸盆或其他器皿附近使用本器具。  · 警告符号注释:禁止在洗澡。  · 雙告符号注释:禁止在洗澡。  · 使用后务必拔下产品的插头。  · 如果电源较线损坏,为避免危险,必须由制造厂或其维修部或类似的	能将用户置于极度危险的境地。  · 切勿将金属物体插入开口中,以免触电。  · 使用后请勿拉扯电源线。拔下产品插头时,请握紧插头。  电磁场 (EMF)  本飞利浦产品符合所有有关暴露于电磁场的适用标准和法规。  环境  弃置产品时,请不要将其与一般生活定的回收中心。这样做有利于环保。  2 产品简介  Easy CurlControl 美发造型器拥有25 毫光直径的卷发棒和有保护欠用,并呵护秀发。它特有定型提醒指示灯,让您可以	白或染过色的	授权的服务中心或类似的专职人员来更换。  保留备用 出版日期: 2016-06-08  PHILIPS 产品 : 飞利浦美发造型器型号 : HP8606 额定电压 : 220V-额定绝率 : 50Hz 额定输入功率 : 48 W 生产日期 : 请见产品本体产地 : 中国广东东莞
Eary Curl Control 等 25 東北原田県等 可能止的技術問題 ※ 市局有保証計能的原産温度可能性が影響。 地色音音 Curl Ready 指示線 ・可謀略地は特別起 ・ 雨不會解析型 環境 ・ 報告可能性的接触型 ・ 中央信息 不要機構 ・ 不調 備予度 ・ 希望高載 Eary Curl Control美数造型器 ・ 3 概数 E の 開設場 の 期限場 の 地域 の 地域 の 地域 の 地域 の として の にして の にし	使用产品之前,请仔细阅读本用户手册,并妥善保管以供日后参考。 ・警告:请勿在靠近水的地方使用本产品。 ・本产品在浴室内使用时,使用后请拔下插头,因为即使本产品开关断开后,接近水仍存在危险。 ・警告:不要在盛水的浴缸、淋浴、洗脸盆或其他器皿附近使用本器具。 ・警告符号注释:禁止在洗澡或淋浴时使用。 ・使用后务必拨下产品的插头。 ・如果电源软线损坏,为避免危险,必须由制造厂或其维修部或类似的专职人员来更换。	能将用户置于极度危险的境地。  · 切勿将金属物体插入开口中,以免触电。  · 使用后请勿拉扯电源线。拨下产品插头时,请握紧插头。  电磁场 (EMF)  本飞利浦产品符合所有有关暴露于电磁场的适用标准和法规。  环境  弃置产品时,请不要将其与一般生活拉圾堆放在一起;应将其交给官方指定的收中心。这样做有利于环保。  2 产品简介  是实仅归(Control 美发造型器拥有25毫米直径的卷发棒和有保护作用的陶瓷涂层,可带来靓丽自然的卷发效果,并呵护系发。它特有定型提醒指示灯,让您可以轻松塑造魅力卷发,而又不会伤及秀发的	白或染过色的	授权的服务中心或类似的专职人员来更换。  保留备用出版日期: 2016-06-08  PHILIPS 产品 : 飞利浦美发造型器型号 : HP8606额定组 : 220V-额定频率 : 50Hz额定频率 : 50Hz额定频率 : 50Hz额定增入功率 : 48 W生产日期 : 请见产品本体产地 : 中国广东东莞  珠海经济特区飞利浦家庭电器有限公司中国珠海市三灶镇琴石工业区全国顾客服务热线:4008 800 008 本产品根据国标GB4706.1-2005,GB4706.15-2008,GB4343.1-2009
Eary Curl Control 等 25 東北原田県等 - 可能止的技術問題 ※ 市局有保証計画的認識語画で研究的である。 ※ 市局有保証計画の認識語画で研究的である。 ・ 地口可能性の認識を ・ 電子の表現を ・ を ・ にして ・ にして	使用产品之前,请仔细阅读本用户手册,并妥善保管以供日后参考。 ・警告:请勿在靠近水的地方使用本产品。 ・本产品在浴室内使用时,使用后请拨下插头,因为即使本产品开新开后,接近水仍存在危险。 ・警告:不要在盛水的浴缸、淋浴、洗脸盆或其他器皿附近使用本器具。 警告符号注释,禁止在洗澡或淋浴时使用。 ・使用后务必拨下产品的插头。 ・如果电源软线损坏,为避免危险,必须由制造厂或其维修部或类似的专职人员来更换。 ・本产品适合由 8 岁或以上年龄的	能将用户置于极度危险的境地。  · 切勿将金属物体插入开口中,以免触电。  · 使用后请勿拉扯电源线。拔下产品插头时,请握紧插头。  电磁场 (EMF) 本飞利浦产品符合所有有关暴露于电磁场的适用标准和法规。  环境  弃置产品时,请不要将其与一般生活之垃圾堆放在一起;应将其交给官方指定的侧收中心。这样做有利于环保。  2 产品简介  Easy CurlControl 美发造型器拥有 25 毫米直径的卷发棒和有保护作用的陶瓷资层,可带来靓丽自然的卷发效果,并呵护秀发。它特有定型提醒指示灯,让您可以轻松塑造魅力卷发,而又不会伤及秀发的轻脆。打造易于打理的自然性感卷发,	白或染过色的 头发)  纤细,中性发 低到中 8 或 10 质或略卷的 160−180°C 杪 头发  粗硬、直发或 中到高 8 或 10 较难定型的 190−200°C 秒 头发  ・ 闪烁的温度数字表示卷发棒正在加热。 ・ 如果温度指示保持稳定,则表示卷发器可供使用。 ・ 如果在 5 秒钟内未操作产品按钮、将自动启用按键锁定功能计显示按键锁定功能(②)(打开产品后第一次自动激活发生在 15 秒钟之后)。解锁产品,请按解锁按键锁定功能(①)1 秒钟。   T法量  注意:如果您要在使用过程中更改温度或时间设置,请解解按键锁定功能,方法是按住解锁按键(③)1秒钟。	授权的服务中心或类似的专职人员来更换。  保留备用 出版日期: 2016-06-08  PHILIPS 产品 : 飞利浦美发造型器型号 : HP8606 额定电压 : 220V-额定绝率 : 50Hz 额定输入功率 : 48 W 生产日期 : 请见产品本体产地 : 中国广东东莞
Easy Curl Control 有 5 高 東北原田県等 - 可能性的技術報酬 ※ 市局有保証計画的認識語画可能的で対象である。 ※ 市局有保証計画の認識語画では対象では、	使用产品之前,请仔细阅读本用户手册,并妥善保管以供日后参考。 ・警告:请勿在靠近水的地方使用本产品。 ・本产品在浴室内使用时,使用后请拨下插头,因为即使本产品开长断开后,接近水仍存在危险。 ・警告:不要在盛水的浴缸、淋浴、洗脸盆或其他器皿附近使用本器具。 ・警告符号注释:禁止在洗澡。 ・警告符号注释:禁止在洗澡。 ・ 世用后务必拔下产品的插头。 ・ 如果电源软线损坏,为避免危险,必须由制造厂更换。必须由制造厂更换。必须由制造厂更换。必须由制造厂更换。必须由制造厂更换。必须由制造厂更换。必须由制造厂更收入最产更,以是实验的,以重以及肢体不健全、感觉或精神	能将用户置于极度危险的境地。  · 切羽将金属物体插入开口中,以免触电。  · 使用后请勿拉扯电源线。拔下产品插头时,请握紧插头。  电磁场 (EMF) 本飞利浦产品符合所有有关暴露于电磁场的适用标准和法规。  环境  弃置产品时,请不要将其与一般生活定的回收中心。这样做有利于环保。  2 产品简介  Easy CurlControl 美发造型器拥有 25毫米直径的卷发棒和有保护作用。 25毫米直径的卷发棒和有保护作为发来, 中阿护秀发。它特有定型提醒指示灯,让您可以轻松塑造魅力卷发,而又不会恢及来发的健康。打造另于打理的自然性感卷发使用。让秀发远离干枯。我们希望您喜欢使用	白或染过色的	授权的服务中心或类似的专职人员来更换。  保留备用出版日期: 2016-06-08  PHILIPS 产品 : 飞利浦美发造型器型号 : HP8606额定组 : 220V-额定频率 : 50Hz额定频率 : 50Hz额定频率 : 50Hz额定增入功率 : 48 W生产日期 : 请见产品本体产地 : 中国广东东莞  珠海经济特区飞利浦家庭电器有限公司中国珠海市三灶镇琴石工业区全国顾客服务热线:4008 800 008 本产品根据国标GB4706.1-2005,GB4706.15-2008,GB4343.1-2009
Eary Curl Control 有 5 2 東北島田県等 - 可能性的技術研究 ※ 市馬有條等計能的原理監督可能性的研究 第 1	使用产品之前,请仔细阅读本用户手册,并妥善保管以供日后参考。  · 警告:请勿在靠近水的地方使用本产品在浴室内使用时,使用后请拨下插头,因为即使本产品开关断开后,接近水仍存在危险。 · 警告:不要在盛水的浴缸、淋浴、洗脸盆或其他器皿附近使用本器具。 · 警告符号注释:禁止在洗澡。 · 警告符号注释:禁止在洗澡。 如果电源软线损坏,为避免危险,必须由制造厂或其维修部或类似的专职人员来更换。  - 本产品适合由 8 岁或以上年龄的儿童以及肢体不健全、感觉或精神上有障碍或缺乏相关经验和知识的	能将用户置于极度危险的境地。  · 切勿将金属物体插入开口中,以免触电。  · 使用后请勿拉扯电源线。拔下产品插头时,请握紧插头。  电磁场 (EMF) 本飞利浦产品符合所有有关暴露于电磁场的适用标准和法规。  环境  弃置产品时,请不要将其与一般生活定的回收中心。这样做有利于环保。  2 产品简介  Easy CurlControl 美发造型器拥有 25 毫米直径的卷发棒和有保护作用的陶瓷涂度,可带来靓丽自然的卷发棒,而又不会放射。它特有定型提醒指示灯,让您可以轻松塑造魅力卷发,而又不多效的健康。打遇于打理的自然性感卷发,让秀发远离干枯。我们希望您喜欢使用Easy CurlControl 美发造型器。	白或染过色的	授权的服务中心或类似的专职人员来更换。  保留备用出版日期: 2016-06-08  PHILIPS 产品 : 飞利浦美发造型器型号 : HP8606额定组 : 220V-额定频率 : 50Hz额定频率 : 50Hz额定频率 : 50Hz额定增入功率 : 48 W生产日期 : 请见产品本体产地 : 中国广东东莞  珠海经济特区飞利浦家庭电器有限公司中国珠海市三灶镇琴石工业区全国顾客服务热线:4008 800 008 本产品根据国标GB4706.1-2005,GB4706.15-2008,GB4343.1-2009
Easy Curl Control 有 5 高 東北原田県等 - 可能性的技術報酬 ※ 市局有保証計画的認識語画可能的で対象である。 ※ 市局有保証計画の認識語画では対象では、	使用产品之前,请仔细阅读本用户手册,并妥善保管以供日后参考。 ・警告:请勿在靠近水的地方使用本产品。 ・本产品在浴室内使用时,使用后请拔下插头,因为即使本产品开关断开后,接近水仍存在危险。 ・警告:不要在盛水的浴缸、淋浴、洗脸盆或其他器皿附近使用本器具。 ・警告符号注释:禁止在洗澡或淋浴时使用。 ・使用后务必拨坏产品的插头。 ・如果电源较线损坏,为避免危险,必须由制造厂或损坏,为避免危险,必须知制造厂或其维修部或类区的专职人员来更换。	能将用户置于极度危险的境地。  · 切羽将金属物体插入开口中,以免触电。  · 使用后请勿拉扯电源线。拔下产品插头时,请握紧插头。  电磁场 (EMF) 本飞利浦产品符合所有有关暴露于电磁场的适用标准和法规。  环境  弃置产品时,请不要将其与一般生活定的回收中心。这样做有利于环保。  2 产品简介  Easy CurlControl 美发造型器拥有 25毫米直径的卷发棒和有保护作用。 25毫米直径的卷发棒和有保护作为发来, 中阿护秀发。它特有定型提醒指示灯,让您可以轻松塑造魅力卷发,而又不会恢及来发的健康。打造另于打理的自然性感卷发使用。让秀发远离干枯。我们希望您喜欢使用	白或染过色的	授权的服务中心或类似的专职人员来更换。  保留备用出版日期: 2016-06-08  PHILIPS 产品 : 飞利浦美发造型器型号 : HP8606额定组 : 220V-额定频率 : 50Hz额定频率 : 50Hz额定频率 : 50Hz额定增入功率 : 48 W生产日期 : 请见产品本体产地 : 中国广东东莞  珠海经济特区飞利浦家庭电器有限公司中国珠海市三灶镇琴石工业区全国顾客服务热线:4008 800 008 本产品根据国标GB4706.1-2005,GB4706.15-2008,GB4343.1-2009
Eary Curl Control 有 5 高 東北原田県等 - 可能止的技術研制と  ・ 雨雨有端半形向原源温面可能性が対象。  ・ 中間の	使用产品之前,请仔细阅读本用户手册,并妥善保管以供日后参考。 ・警告:请勿在靠近水的地方使用本产品。 ・本产品在浴室内使用时,使用后请拔下插头,因为即使本产品开关断开后,接近水仍存在危险。 ・警告:不要在盛水的浴缸、淋浴、洗脸盆或其他器皿附近使用本器具。 ・警告符号注释,禁止在洗澡或淋浴时使用。 ・使用后务必拔下产品的插头。 ・如果电源较遗坏,为避免危险,必须由制造厂或其维修部或类似的专职人员来更换。 ・本产品适合由8岁或以上年龄的儿童以及肢体不健全、感验和地见的专职人后使明,但前提各有处和知识们使用本产品进行监督或指导,以确保	能将用户置于极度危险的境地。  · 切勿将金属物体插入开口中,以免触电。  · 使用后请勿拉扯电源线。拔下产品插头时,请握紧插头。  电磁场 (EMF) 本飞利浦产品符合所有有关暴露于电磁场的适用标准和法规。  环境  弃置产品时,请不要将其与一般生活定的回收中心。这样做有利于环保。  2 产品简介  Easy CurlControl 美发造型器拥有 25 毫米直径的卷发棒和有保护作用的陶瓷涂度,可带来靓丽自然的卷发棒,而又不会放射。它特有定型提醒指示灯,让您可以轻松塑造魅力卷发,而又不多效的健康。打遇于打理的自然性感卷发,让秀发远离干枯。我们希望您喜欢使用Easy CurlControl 美发造型器。	白或染过色的	授权的服务中心或类似的专职人员来更换。  保留备用出版日期: 2016-06-08  PHILIPS 产品 : 飞利浦美发造型器型号 : HP8606额定组 : 220V-额定频率 : 50Hz额定频率 : 50Hz额定频率 : 50Hz额定增入功率 : 48 W生产日期 : 请见产品本体产地 : 中国广东东莞  珠海经济特区飞利浦家庭电器有限公司中国珠海市三灶镇琴石工业区全国顾客服务热线:4008 800 008 本产品根据国标GB4706.1-2005,GB4706.15-2008,GB4343.1-2009
Eary Curl Control 有 5 高 東本語原理等 - 可能性的技術研究性	使用产品之前,请仔细阅读本用户手册,并妥善保管以供日后参考。 ・警告:请勿在靠近水的地方使用本产品。 ・本产品在浴室内使用时,使用后请断开后,接近水仍存在危险。 ・警告:不要在盛水的浴缸、淋浴、洗脸盆或其他器皿附近使用本器具。 ・警告符号注释,禁止在洗澡。 ・警告符号注释,禁止在洗澡。 ・如果电源较线损坏,为避免危险,必须由制造厂或其维修部或类似的专职人员会由8岁或以上年龄的儿员来更换。 ・本产品适后由8岁或以上年龄的儿童则及肢缺不健全、感觉和知识的人工使用,但前提是贯持的,但前是或指导,以时他确保他们安全使用,并且让他们明白相	能将用户置于极度危险的境地。  · 切勿将金属物体插入开口中,以免触电。  · 使用后请勿拉扯电源线。拔下产品插头时,请握紧插头。  电磁场 (EMF) 本飞利浦产品符合所有有关暴露于电磁场的适用标准和法规。  环境  弃置产品时,请不要将其与一般生活定的回收中心。这样做有利于环保。  2 产品简介  Easy CurlControl 美发造型器拥有 25 毫米直径的卷发棒和有保护发效果,用呵的爱染度,可带来靓丽自然的怪发效果,用阿多瓷涂度,可带来靓丽自然的性感卷发。让秀发远离干枯。我们希望您喜欢使用Easy CurlControl 美发造型器。  3 概述图	白或染过色的 头发)  纤细,中性发 低到中 8 或 10 质或略卷的 160−180°C 杪 头发  粗硬、直发或 中到高 8 或 10 较难定型的 190−200°C 秒 头发  ・ 闪烁的温度数字表示卷发棒正在加热。 ・ 如果温度指示保持稳定,则表示卷发器可供使用。 ・ 如果在 5 秒钟内未操作产品按键锁定的能力启用按键锁定功能并显示次键动流后发生在 15 秒钟之后)。解锁产品,请按解锁按键锁定功能(①)1 秒钟。   T法量  注意:如果您要陈技键锁定功能(①)和秒钟。  TH法量  注意:如果您要在使用过程中更改温度或时间设置,请解除按键锁定功能,方法是按住解锁按键(②)1 秒钟。  TH选量  注意:如果您要在使用过程中更改温度或时间设置,请解除效度键锁定功能。方法是较全解放变力,将防热保护剂喷洒到干燥的头发上,让您等分成数绺。 3 核下控制杆(③),将一数头及放在发棒(②)和发夹(③)之间。	授权的服务中心或类似的专职人员来更换。  保留备用出版日期: 2016-06-08  PHILIPS 产品 : 飞利浦美发造型器型号 : HP8606额定组 : 220V-额定频率 : 50Hz额定频率 : 50Hz额定频率 : 50Hz额定增入功率 : 48 W生产日期 : 请见产品本体产地 : 中国广东东莞  珠海经济特区飞利浦家庭电器有限公司中国珠海市三灶镇琴石工业区全国顾客服务热线:4008 800 008 本产品根据国标GB4706.1-2005,GB4706.15-2008,GB4343.1-2009
Eary Curl Control 有 5 2 東北原原理等 - 可能止的技術研究性 中華 (中華 中華 中	使用产品之前,请仔细阅读本用户手册,并妥善保管以供日后参考。 ・警告:请勿在靠近水的地方使用本产品。 ・本产品在浴室内使用时,使用后请拔下插头,因为即使本产品开关断开后,接近水仍存在危险。 ・警告:不要在盛水的浴缸、淋浴、洗脸盆或其他器皿附近使用本器具。 ・警告符号注释:禁止在洗澡或淋浴时使用。 ・使用后务必拨大产品的插头。 ・如果电源软线损坏产品的插头。 如果电源软线损坏产品的插头。 如果电源软线损坏,分部或类似的专职人员亲自,多或以上年龄的,以近时,分部或关键,对能量,以及时,不能是以及时,不能是人对他们使用本产品进行监督或指导,明由一样使用,但可全使用,并且让他确保限长的危害。不得让儿童玩耍的情	能将用户置于极度危险的境地。  · 切勿将金属物体插入开口中,以免触电。  · 使用后请勿拉扯电源线。拨下产品插头时,请握紧插头。  电磁场 (EMF) 本飞利浦产品符合所有有关暴露于电磁场的适用标准和法规。  环境  弃置产品时,请不要将其与一般生活指立级吗应收中心。这样做有利于环保。  2 产品简介 是实仅记Control 美发造型器拥有 25 毫米直径的卷发棒和有保护作用的陶瓷流层,可带来靓丽自然的卷发效果,并呵护务发。它特有定型提醒指示灯,让您可以轻松塑造魅力卷发,而又不会伤及寿发的健康。打造易于打理的自然性感者发,让秀发远离干枯。我们希望您喜欢使用Easy CurlControl 美发造型器。  3 概述图 ① 不烫手尖端	白或染过色的 头发) 纤细,中性发 低到中 8 或 10 质或略卷的 160-180°C 秒 头发 粗硬、百发或 中到高 8 或 10 较难定型的 190-200°C 秒 头发  ・闪烁的温度数字表示卷发棒正在加热。 ・如果温度指示保持稳定,则表示卷发器可供使用。 ・如果在 5 秒钟内未操作产品按钮,将自动启用按键锁定功能并显示按自动激活发生在 15 秒钟之后)。解锁产品,请鞍(一次自动激活发生在 15 秒钟之后)。解锁产品,请鞍(被)1 秒钟。 用法 注意:如果您要在使用过程中更改温度或 注意:如果您要在使用过程中更改温度或 技住解锁按键(⑨)1秒钟。 1 开始卷发之前,将防热保护刹暖透到 1 开始卷发之前,将防热保护到暖透 2 梳理头发,将头发等分成数头络 3 按下控制杆(⑩),将一绺头发放在发 棒(⑩)和发夹(⑪)人之间。 4 松开控制杆(⑩)以闭合发夹(⑪) 1 升卷卷发棒剂向发精。 5 双手握任券发造型器的不烫手	授权的服务中心或类似的专职人员来更换。  保留备用出版日期: 2016-06-08  PHILIPS 产品 : 飞利浦美发造型器型号 : HP8606额定组 : 220V-额定频率 : 50Hz额定频率 : 50Hz额定频率 : 50Hz额定增入功率 : 48 W生产日期 : 请见产品本体产地 : 中国广东东莞  珠海经济特区飞利浦家庭电器有限公司中国珠海市三灶镇琴石工业区全国顾客服务热线:4008 800 008 本产品根据国标GB4706.1-2005,GB4706.15-2008,GB4343.1-2009
Eary Curl Control 有 5 高 東北原田県等 - 可能止的技術研究 ※ 市局有保証計画的認識語画可能的で対象である。 ※ 市局有保証計画の認識語画では対象では、 ・	使用产品之前,请仔细阅读本用户手册,并妥善保管以供日后参考。 ・警告:请勿在靠近水的地方使用本产品。 ・本产品在沿室内使用时,使用后请拔下插头,因为即使本产品开关断开后,接近水仍存在危险。 ・警告:不要在盛水的浴缸、淋浴、洗脸盆或其他器皿附近使用本器具。 ・警告符号注释:禁止在洗澡或淋浴时使用。 ・使用后务必拔长环,为避免危险,必须由制造厂或损坏,为避免危险,必须由制造厂或线压坏,为避免危险,也须由制造厂或钱上年龄的人用来更换。 ・本产品适合由 8 岁或以上年龄的儿童以及肢体不健全 < 感觉知识问使用本产品进行监督或缺乏相关经验和知识问使用本产品进行监督或其全,以确偏保他们安全使用,并且让他玩耍本产品。不等让儿童玩要本情况下进行清洁和保养。	能将用户置于极度危险的境地。  · 切勿将金属物体插入开口中,以免触电。 · 使用后请勿拉扯电源线。拨下产品插头时,请握紧插头。  电磁场 (EMF) 本飞利浦产品符合所有有关暴露于电磁场的适用标准和法规。  环境  弃置产品时,请不要将其与一般生活指定的回收中心。这样做有利于环保。  2 产品简介  Easy CurlControl 美发造型器拥有 25毫米直径的卷发棒和有保护作用的陶瓷的传发效果,并呵切好经处塑造魅力卷发,而又不会伤及秀发的健康。打造易于打理的自然性感卷发,上秀发远离干枯。我们希望您喜欢使用Easy CurlControl 美发造型器。  3 概述暨  ① 不烫手尖端 ② 陶瓷卷垫棒 ② 客波查型器固定夹 ④ 支架	白或染过色的	授权的服务中心或类似的专职人员来更换。  保留备用出版日期: 2016-06-08  PHILIPS 产品 : 飞利浦美发造型器型号 : HP8606额定组 : 220V-额定频率 : 50Hz额定频率 : 50Hz额定频率 : 50Hz额定增入功率 : 48 W生产日期 : 请见产品本体产地 : 中国广东东莞  珠海经济特区飞利浦家庭电器有限公司中国珠海市三灶镇琴石工业区全国顾客服务热线:4008 800 008 本产品根据国际GB4706.1-2005,GB4706.15-2008,GB4343.1-2009
Eary Curl Control 有 5 高 東本語 原本 「可能性的技術を設定 は 「用本有能等性的影響と関すではできます。 は 「用本の場合」の可能性が多数を対象を対象を対象を対象を	使用产品之前,请仔细阅读本用户手册,并妥善保管以供日后参考。 ・警告:请勿在靠近水的地方使用本产品。 ・本产品。 ・本产品(为工程),使用后请断开后,接近水仍存在危险。 ・警告:不要在盛水的浴缸、淋浴、洗脸盆或其他器皿附近使用本器具。 等告符号使用,使用后务必拔下产品的插头。 ・如果电源软线质坏,为避免危险,必须由制造厂或其维修部或类加制设厂或其维修的有职人的最来更换。 ・本产品适合体不健全炎、感验和对他的大量,以及肢体不健全炎、感验和对他人士使用。 ・本产品适合体不健全线、感验和对他人士使用,并自让企为证别识价使用本产品进行监督或担关行人工度和以间使用本产品、不要让儿童还要的情况下进行清洁和保养。	能将用户置于极度危险的境地。  · 切勿将金属物体插入开口中,以免触电。  · 使用后请勿拉扯电源线。拨下产品插头时,请握紧插头。  电磁场 (EMF) 本飞利浦产品符合所有有关暴露于电磁场的适用标准和法规。  环境  弃置产品时,请不要将其与一般生活指定的回收中心。这样做有利于环保。  2 产品简介 Easy CurlControl 美发造型器拥有 25 毫米直径的卷发棒和有保护作用的陶瓷瓷层,可带来靓丽自然的卷发效果,并必可以轻松塑造器上卷发,在现分上表发的健康。打造易于打理的自然性感卷发,让旁发远离干枯。我们希望您喜欢使用Easy CurlControl 美发造型器。  3 概述图  不亮手尖端 ① 陶瓷卷发棒 ① 卷发造型器固定夹 ② 支架 ① 温度设定显示	日或染过色的	授权的服务中心或类似的专职人员来更换。  保留备用出版日期: 2016-06-08  PHILIPS 产品 : 飞利浦美发造型器型号 : HP8606额定组 : 220V-额定频率 : 50Hz额定频率 : 50Hz额定频率 : 50Hz额定增入功率 : 48 W生产日期 : 请见产品本体产地 : 中国广东东莞  珠海经济特区飞利浦家庭电器有限公司中国珠海市三灶镇琴石工业区全国顾客服务热线:4008 800 008 本产品根据国际GB4706.1-2005,GB4706.15-2008,GB4343.1-2009
Eary Curl Control 有 5 高 東本語 原本	使用产品之前,请仔细阅读本用户手册,并妥善保管以供日后参考。 ·警告:请勿在靠近水的地方使用本产品。 ·本产品。 本产品在浴室内使用时,使用后请拔下插头,因为即使本产品、淋浴、洗脸盆或其他器皿附近使用本路損臭。 ·警告:不要在盛水的浴近,淋浴、洗脸盆或其他器皿附近使用本路損臭。 ·警告符号注释:禁止在洗澡。 ·使用后源较线损坏,为避免危险,必须由制造厂或其维修的专职人员会的损下产品的插头。 ·如果电源较线损坏,为避免危险,必须由制造厂或其维修的专职人员会的人。 本产品适合肢体不健全、感觉知知他们的专职人员或缺乏相关是有人对他们使用本产品进行监督或指导,们明中和人士使用,但面提是精导们明本产品。不要让儿童玩要的情况下进行清洁和保养。 不要让儿童石无人监督的危害。不得让儿童玩耍的情况下进行清洁和保养。	能将用户置于极度危险的境地。  · 切勿将金属物体插入开口中,以免触电。 · 使用后请勿拉扯电源线。拔下产品插头时,请握紧插头。  电磁场 (EMF)  本飞利浦产品符合所有有关暴露于电磁场的适用标准和法规。  环境  奔置产品时,请不要将其与一般生活证验的收收的。这样做有利于环保。  2 产品简介  Easy CurlControl 美发造型器拥有 25 毫米直径的卷发棒和充分数形式,让吃多点不到,并呵护以轻松塑造魅力卷发,而又不会历及秀发的健康。打造易于打理的自然也不变使用。  3 概述图  ① 不烫手尖端,有强势发生。 ② 微迷 图	白或染过色的	授权的服务中心或类似的专职人员来更换。  保留备用出版日期: 2016-06-08  PHILIPS 产品 : 飞利浦美发造型器型号 : HP8606额定组 : 220V-额定频率 : 50Hz额定频率 : 50Hz额定频率 : 50Hz额定增入功率 : 48 W生产日期 : 请见产品本体产地 : 中国广东东莞  珠海经济特区飞利浦家庭电器有限公司中国珠海市三灶镇琴石工业区全国顾客服务热线:4008 800 008 本产品根据国际GB4706.1-2005,GB4706.15-2008,GB4343.1-2009
Early Curl Control 有 5.5 東北原田県等 - 可能止的技術研究社 ※ 市局有保証計画的で認識を可能ですができません。 は、自由力・指す。可認定処計器を記し、所不意能表彰とは 清重・微址可能理能が多数となりを認め、必能がある。 ・	使用产品之前,请仔细阅读本用户手册,并妥善保管以供日后参考。 ・警告:请勿在靠近水的地方使用本产品。 ・本产品在浴室内使用时,使用后请拔下插头,因为即使本产品开关所开后,接近水仍存在危险。 ・警告:不要在盛水的浴缸、淋浴、洗脸盆或其他器皿附近使用本落韻。 ・警告符号注释:禁止在洗澡。等告符号注释:禁止在洗澡或淋浴时使用。 ・使用后易软软线损坏,为避免危险,必须由制造厂或其维修部或类似上年龄的大量,必须由制造厂或其维修部或类似,是一个一个一个一个一个一个一个一个一个一个一个一个一个一个一个一个一个一个一个	能将用户置于极度危险的境地。  · 切勿将金属物体插入开口中,以免触电。  · 使用后请勿拉扯电源线。拨下产品插头时,请握紧插头。  电磁场 (EMF)  本飞利浦产品符合所有有关暴露于电磁场的适用标准和法规。  环境  弃置产品时,请不要将其与一般生活指立级明单位。这样做有利于环保。  2 产品简介 是实应将其交给官方指。 2 产品简介 是实位时径的时间,美发造型器拥有 25 毫米直径的卷发棒和有保护作用的陶瓷层,可带来靓丽自然的卷发效果,许呵护,轻松塑造魅力卷发,在现代不会伤及寿发的健康。打造易于打死的自然性感者发,让秀发远离干枯。我们希望您喜欢使用Easy CurlControl 美发造型器。  3 概述图 ① 不烫手尖端 ② 陶瓷卷发棒 ② 卷发造型器固定夹 ② 支架 ③ 温度设定显示 ⑤ 定型时间设定定是示。5、8、10 秒 7 按键锁定显示图标	白或染过色的	授权的服务中心或类似的专职人员来更换。  保留备用出版日期: 2016-06-08  PHILIPS 产品 : 飞利浦美发造型器型号 : HP8606额定组 : 220V-额定频率 : 50Hz额定频率 : 50Hz额定频率 : 50Hz额定增入功率 : 48 W生产日期 : 请见产品本体产地 : 中国广东东莞  珠海经济特区飞利浦家庭电器有限公司中国珠海市三灶镇琴石工业区全国顾客服务热线:4008 800 008 本产品根据国际GB4706.1-2005,GB4706.15-2008,GB4343.1-2009
Eary Curl Control 有 5 高 東本語 原本	使用产品之前,请仔细阅读本用户手册,并妥善保管以供日后参考。 ・警告:请勿在靠近水的地方使用本产品。 ・本产品在浴室内使用时,使用后请拆下品头,因为即使本产品开关所开后,接近水仍存在危险。 ・警告:不要在盛水的浴缸、淋浴、洗脸盆或其他器皿附近使用本落置。 ・警告符号时使用。 ・使用后务必拨坏产品的插头。 ・如果电源物资产品。 ・如果电源物资产品为避免危险,必须由人遗失的人类,他多部或以上气觉和电影,以及吸纳的专职人员或以上年龄的相关的人士使用,但所是全经处对他们使用本产品适好缺乏相关有导,明明白用本产品进行监督或指导,明明白军人也的危害。不得让让他玩变替的信息,不得让让他玩变替的信息,不得让让他玩变替的信息,不得让让他玩变替的高速,不得让让他玩变替的情况下进行清洁和保养。	能将用户置于极度危险的境地。  · 切勿将金属物体插入开口中,以免触电。  · 使用后请勿拉扯电源线。拨下产品插头时,请握紧插头。  电磁场 (EMF) 本飞利浦产品符合所有有关暴露于电磁场的适用标准和法规。  环境  弃置产品时,请不要将其与一般生活指定的回收中心。这样做有利于环保。  2 产品简介 Easy CurlControl 美发造型器拥有 25 毫米直径的卷发棒和有保护作用的陶瓷瓷层,可带来靓丽自然的卷发效果,并回时秀发。它转有足卷发棒和有保护作用的陶瓷瓷层,可带来靓丽自然的卷发效果,进密对的健康。打造易于打理的自然性感卷发,让秀发远离干枯。我们希望您喜欢使用Easy CurlControl 美发造型器。  3 概述图  不亮音失端 () 陶瓷卷发棒。 () 香发造型器固定夹 () 支架	白或染过色的	授权的服务中心或类似的专职人员来更换。  保留备用出版日期: 2016-06-08  PHILIPS 产品 : 飞利浦美发造型器型号 : HP8606额定组 : 220V-额定频率 : 50Hz额定频率 : 50Hz额定频率 : 50Hz额定增入功率 : 48 W生产日期 : 请见产品本体产地 : 中国广东东莞  珠海经济特区飞利浦家庭电器有限公司中国珠海市三灶镇琴石工业区全国顾客服务热线:4008 800 008 本产品根据国际GB4706.1-2005,GB4706.15-2008,GB4343.1-2009
Easy Curl Control 有 2.5 業上前回接等 - 可能性的技術展別 ※ 同用有端解析的認識是面可性的分類。 此色自有 Curl Ready 指形器 ・可讓認知情報的主要。 中型器 ・ 不理 個界型 - 希望高載 Easy Curl Control 美型造型器 ・ 不理 個界型 - 希望高載 Easy Curl Control 美型造型器 ・ 不理 の 原理特 の 原理特 の 原理特 の 原理特 の 原理特 の 原理特 の 多の と	使用产品之前,请仔细阅读本用户手册,并妥善保管以供日后参考。 ・警告:请勿在靠近水的地方使用本产品。 ・本产品在浴室内使用时,使用后请拔下插头,因为即使本产品开关所开后,接近水仍存在危险。 ・警告:不要在盛水的浴缸、淋浴、洗脸盆或其他器皿附近使用本落韻。 ・警告符号注释:禁止在洗澡。等告符号注释:禁止在洗澡或淋浴时使用。 ・使用后易软软线损坏,为避免危险,必须由制造厂或其维修部或类似上年龄的大量,必须由制造厂或其维修部或类似,是一个一个一个一个一个一个一个一个一个一个一个一个一个一个一个一个一个一个一个	能将用户置于极度危险的境地。  · 切勿将金属物体插入开口中,以免触电。 · 使用后请勿拉扯电源线。拨下产品插头时,请握紧插头。  电磁场 (EMF) 本飞利浦产品符合所有有关暴露于电磁场的适用标准和法规。 环境  奔置产品时,请不要将其与一般生活反论的应收中心。这样做有利于环保。  2 产品简介  Easy CurlControl 美发造型器拥有 25毫米直径的卷发棒和有保护作用的陶密中处。 这样做有利于环保,此旁发远离时,并呵可以轻松塑造魅力卷发,而口绝大数次式,让爱发远离,打造易于打造的主发发,而以各数使,打造易于打造的主发发,而以各数使用 Easy CurlControl 美发造型器。  3 概述图 ① 不烫手尖端 (② 陶瓷卷发 电器 图 电 表	白或染过色的 头发)  纤细,中性发 低到中 8 或 10 质或略卷的 160−180°C 秒 头发  粗硬、直发或 中到高 8 或 10 较难定型的 190−200°C 秒 头发  ・ 闪烁的温度数字表示卷发棒正在加热。 ・ 如果温度指示保持稳定,则表示卷发器可供使用。 ・ 如果在 5 秒钟内未操作产品按键锁定功能的后第一次自动激活发生在 15 秒钟之后)。解锁产品,请按此产品后,解锁产品,请按使足别的。第一次产品,请按明产品,请按键设定功能(⑥)1 秒钟。  用法■  注意: 如果您要解给现定功能,方法是按住解锁按之前,将的的秀成免免损伤。 2 梳理头发,将头发身,将的的秀成免费损伤。 2 梳理头发,将头发身,将的的秀成外。3 按下控制和放发之,,认然等分将一之间。4 松开控射杆角向型器的不灭季于尖端(②)杆径(③)以闭合 发夹(②)并将卷发棒发造型形成不灭季子尖端(②)将下(⑤),有一络数,发放人发相(⑥)。当您听到"岭声"时,只到三次。第一次等定量是一个第一次,可通过控制杆件。	授权的服务中心或类似的专职人员来更换。  保留备用出版日期: 2016-06-08  PHILIPS 产品 : 飞利浦美发造型器型号 : HP8606额定组 : 220V-额定频率 : 50Hz额定频率 : 50Hz额定频率 : 50Hz额定增入功率 : 48 W生产日期 : 请见产品本体产地 : 中国广东东莞  珠海经济特区飞利浦家庭电器有限公司中国珠海市三灶镇琴石工业区全国顾客服务热线:4008 800 008 本产品根据国际GB4706.1-2005,GB4706.15-2008,GB4343.1-2009
Easy Curcicoron 有 2 高米電照報等 - 可能止的技術展別生 自用有容器 中間的原理 国际中枢的研究	使用产品之前,请仔细阅读本用户手册,并妥善保管以供日后参考。 ・警告:请勿在靠近水的地方使用本产品。 ・本产品在浴室内使用时,使用后请拆下品头,因为即使本产品开关所开后,接近水仍存在危险。 ・警告:不要在盛水的浴缸、淋浴、洗脸盆或其他器皿附近使用本落置。 ・警告符号时使用。 ・使用后务必拨坏产品的插头。 ・如果电源物资产品。 ・如果电源物资产品为避免危险,必须由人遗失的人类,他多部或以上气觉和电影,以及吸纳的专职人员或以上年龄的相关的人士使用,但所是全经处对他们使用本产品适好缺乏相关有导,明明白用本产品进行监督或指导,明明白军人也的危害。不得让让他玩变替的信息,不得让让他玩变替的信息,不得让让他玩变替的信息,不得让让他玩变替的高速,不得让让他玩变替的情况下进行清洁和保养。	能将用户置于极度危险的境地。  · 切勿将金属物体插入开口中,以免触电。  · 使用后请勿拉扯电源线。拨下产品插头时,请握紧插头。  电磁场 (EMF) 本飞利浦产品符合所有有关暴露于电磁场的适用标准和法规。  环境  弃置产品时,请不要将其与一般生活指定的回收中心。这样做有利于环保。  2 产品简介 Easy CurlControl 美发造型器拥有 25 毫米直径的卷发棒和有保护作用的陶瓷瓷层,可带来靓丽自然的卷发效果,并回时秀发。它转有足卷发棒和有保护作用的陶瓷瓷层,可带来靓丽自然的卷发效果,进密对的健康。打造易于打理的自然性感卷发,让秀发远离干枯。我们希望您喜欢使用Easy CurlControl 美发造型器。  3 概述图  不亮音失端 () 陶瓷卷发棒。 () 香发造型器固定夹 () 支架	白或染过色的	授权的服务中心或类似的专职人员来更换。  保留备用出版日期: 2016-06-08  PHILIPS 产品 : 飞利浦美发造型器型号 : HP8606额定组 : 220V-额定频率 : 50Hz额定频率 : 50Hz额定频率 : 50Hz额定增入功率 : 48 W生产日期 : 请见产品本体产地 : 中国广东东莞  珠海经济特区飞利浦家庭电器有限公司中国珠海市三灶镇琴石工业区全国顾客服务热线:4008 800 008 本产品根据国际GB4706.1-2005,GB4706.15-2008,GB4343.1-2009

•连接产品之前,请确保产品上标示 ⑪ 设定解锁按钮

·请勿将本产品用于本手册中说明以 ⑥ 隔热控制杆

的电压与当地电源

电压相符。

12) 定型时间设定按钮

③ 温度设定按钮

加熱的時間會以閃爍的温度數字表示。
 如果温度表示顯示為穩定,搭整器就可開始使用。
 如果沒使用裝置按照 5秒,按維接會自動設用。
 由按键接近票(「②)) 一直動飲用為裝置開啟後 15秒)。要解誤裝置,按解誤離誤定功能(③)] 秒。

用法 注意:如果要在使用時變更溫度或時間設定,您需要先按解鎖鍵

存放前請等待產品冷卻。

因為產品可能溫度會非常高,所以

使用產品時請務必小心注意。請務

必握住把手使用產品,因為產品其

位置。您也可以使用挂环(⑩)将产 品挂起存放。 保修与服务 有害物质 1果需要信息或有任何疑问,请访问飞利 网站: www.philips.com.cn/support, 的名称及3 就联系您所在国家/地区的飞利浦客户服 中心。可在全球保修卡中找到电话号码 |表。如果您所在的国家/地区没有客户 务中心,请与当地的飞利浦经销商或飞 品中有害物质 ]浦家电和个人护理维修部门联系。 故障种类和处理方法 1果卷发器出现问题并且无法根据下面的 息加以解决, 请与最近的飞利浦服务中

多溴二苯醚 (PBDE)

多溴联苯 (PBB)

六价格 (Cr6+)

6 部

₩ Hg Hg 00 0

유

部件名称

000

lololo

000

olo

 $\times$ 

电源线转尾插银铁针

电源线插头脚

发热件

PTC

量均在GB/T 26572规定的限量要求以下。 中的含量超出GB/T 26572规定的限量要求

材料中的名 一均质材料4

:格依据SJ/T 11364的规定编制。 表示该有害物质在该部件所有均质,表示该有害物质至少在该部件附身到是

.:. О×

· 重复步骤 3-7, 直到所有头发完成卷

8 卷完所有头发后,请用手指拨开卷发,

再用手指缠绕小卷, 以增强卷发的层

	客户服务中心, 或将产品送往最 近的飞利浦服务 中心进行维修/更 换。
产品的电源 线可能已 损坏。	如果电源线 损坏,为避免 危险,必须由 飞利浦、飞利浦 授权的服务中心

# **PHILIPS**